全坤建設開發股份有限公司及子公司

合併財務報告暨會計師核閱報告

民國一〇九年及一〇八年第二季

公司地址:新北市三重區碧華里集賢路201-1號1樓 電話:(02)87918888 目 錄

<u></u>	項		頁 次
一、封	面		1
二、目	錄		2
三、會計師	核閱報告書		3
四、合併資	產負債表		4
五、合併綜			5
六、合併權	· · ·		6
七、合併現			7
	務報告附註		0
	司沿革		8
	過財務報告之	•	8
		則及解釋之適用	8~9
(四)重	大會計政策之	彙總說明	9~11
(五)重	大會計判斷、	估計及假設不確定性之主要來	
(六)重	要會計項目之	說明	12~34
(七)關	係人交易		35
(八)質	押之資產		36
(九)重	大或有負債及	未認列之合約承諾	36~37
(十)重	大之災害損失		37
(+-)	重大之期後事	項	37
(十二)	其 他		37~38
(十三)	附註揭露事項		
	1.重大交易事	項相關資訊	38~39
	2.轉投資事業	相關資訊	40~41
	3.大陸投資資	⁻ 訊	41
	4.主要股東資	· 訊	41
(十四)	部門資訊		41~42



安仸建業倂合會計師重務府 KPMG

台北市110615信義路5段7號68樓(台北101大樓) Tele 68F., TAIPEI 101 TOWER, No. 7, Sec. 5, Fax Xinyi Road, Taipei City 11049, Taiwan (R.O.C.) Inte

Telephone 電話 + 886 (2) 8101 6666 Fax 傳真 + 886 (2) 8101 6667 Internet 網址 kpmg.com/tw

會計師核閱報告

全坤建設開發股份有限公司董事會 公鑒:

前言

全坤建設開發股份有限公司及其子公司民國一〇九年及一〇八年六月三十日之合併資產負 債表,與民國一〇九年及一〇八年四月一日至六月三十日及一〇九年及一〇八年一月一日至六 月三十日之合併綜合損益表,暨民國一〇九年及一〇八年一月一日至六月三十日之合併權益變 動表及合併現金流量表,以及合併財務報告附註(包括重大會計政策彙總),業經本會計師核閱 竣事。依證券發行人財務報告編製準則及金融監督管理委員會認可並發布生效之國際會計準則 第三十四號「期中財務報導」編製允當表達之合併財務報告係管理階層之責任,本會計師之責 任係依據核閱結果對合併財務報告作成結論。

範圍

本會計師係依照審計準則公報第六十五號「財務報表之核閱」執行核閱工作。核閱合併財 務報告時所執行之程序包括查詢(主要向負責財務與會計事務之人員查詢)、分析性程序及其他 核閱程序。核閱工作之範圍明顯小於查核工作之範圍,因此本會計師可能無法察覺所有可藉由 查核工作辨認之重大事項,故無法表示查核意見。 結論

依本會計師核閱結果,並未發現上開合併財務報告在所有重大方面有未依照證券發行人財 務報告編製準則及金融監督管理委員會認可並發布生效之國際會計準則第三十四號「期中財務 報導」編製,致無法允當表達全坤建設開發股份有限公司及其子公司民國一〇九年及一〇八年 六月三十日之合併財務狀況,與民國一〇九年及一〇八年四月一日至六月三十日及一〇九年及 一〇八年一月一日至六月三十日之合併財務績效暨民國一〇九年及一〇八年一月一日至六月三 十日之合併現金流量之情事。

強調事項

如合併財務報告附註四(六)所述,全坤建設開發股份有限公司及其子公司為反映不動產、 廠房及設備與投資性不動產之實際消耗型態,於民國一〇九年一月一日起將不動產、廠房及設 備與投資性不動產之折舊方法由定率遞減法改為直線法。本會計師未因此修正核閱結論。

> 會計師: 陳奈玉開開 較 後 志開開

安侯建業聯合會計師事務所

證券主管機關 金管證審字第1000011652號 核准簽證文號 (89)台財證(六)第62474號 民 國 一○九 年 八 月 十二 日

~3~

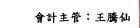
<u>民國一〇九年及一〇八年六月</u>里時建設機,未依一般公認審計準則查核 全坤建設開發現份素限公司及子公司 民國一〇九年六月三十日

單位:新台幣千元

	109.6.30		108.12.3	1	108.6.30	<u> </u>			10	9.6.30		108.12.31		108.6.30	1
資 <u>産</u> 流動資產:	金額	<u>%</u>	金額	%	金額	%		负债及權益 流動负债:	金	額	%	金額	<u>%</u>	金額	%
100 現金及約當現金(附註六(一)及(廿四))	\$ 2,073,929	26	2,525,575	30	2,141,784	26	2100	短期借款(附註六(十二)及(廿四))	\$ 1.5	46,540	20	1,695,798	20	2,707,449	33
110 透過損益按公允價值衡量之金融資產一流動(附註六	119,489		64,412		74,130		2110	應付短期票券(附註六(十四)及(廿四))	-	54,852		54,899	1	59,773	
(二)及(廿四))	115,105	-	01,112	•	/ 1,150	•	2130	合約負債-流動(附註六(廿一))		25,742		22,120	-	110,508	
140 合約資産-流動(附註六(廿一))	-	-	-	_	5.376	-	2150	應付票據(附註六(廿四))		41,778		56,294	1	45,852	
150 應收票據淨額(附註六(四)及(廿四))	50,974	1	116,713	1	92,241		2170	應付帳款(附註六(廿四))		28,756			3	302,919	
170 應收帳款淨額(附註六(四)及(廿四))	18,636		33,518	-	22,388		2200	其他應付款(附註六(廿四))		16,464		99,762	1	224,205	
200 其他應收款(附註六(五)及(廿四))	5,253		51,904	1	19,336		2220	其他應付款項一關係人(附註六(廿四)及七)		-	-	104,930	1	-	-
320 存貨(建設業適用)(附註六(六)、八及九)	2,691,009		2,779,135	33	4,900,477		2230	本期所得稅負債		14,851	-	42,176	-	36,283	-
410 預付款項	17,042		15,707		102,450		2280	租賃負債-流動(附註六(十五)及(廿四))		5,638		5,152		5,152	
476 其他金融資產-流動(附註六(廿四)及八)	29,268	-	39,233	1	53,360		2322	一年或一營業週期內到期長期借款(附註六(十三)及		15,347	-	-	-	-	-
478 工程存出保證金(附註六(十一)及(廿四))	129,594		48,954	1	44,067	1		(廿四))							
479 其他流動資產-其他(附註六(十一))	101,907	1	103,422	1	133,319	2	2399	其他流動負債一其他		25,806	-	47,660	1	45,207	1
480 取得合約之增額成本-流動(附註六(十一))	3,192	-	4,532	_	18,423	-			2,0	75,774	26	2,391,367	28	3,537,348	44
	5,240,293	66	5,783,105	69	7,607,351			非流動負債:							_
非流動資產:							2540	長期借款(附註六(十三)及(廿四))	1,1	37,890	14	1,346,546	16	-	-
517 透過其他綜合損益按公允價值衡量之金融資產一非流重	81,193	1	87,915	1	91,399	1	2580	租賃負債-非流動(附註六(十五)及(廿四))		4,734	-	3,719	-	6,231	-
(附註六(三)、(廿四)及八)							2640	淨確定福利負債—非流動		2,252	-	8,233	-	8,478	-
600 不動產、廠房及設備(附註六(八)及八)	201,733	3	196,863	2	203,551	3	2645	存入保證金(附註六(廿四))		<u>6,659</u>		6,370		4,051	
755 使用權資產(附註六(九))	10,294	-	8,812	-	11,348	-			1,1	<u>51,535</u>	_14	1,364,868	_16	18,760	
760 投資性不動產淨額(附註六(十)及八)	2,283,620	29	2,332,339	27	170,058	2		負債總計	3,2	27,309	_40	3,756,235	_44	3,556,108	_44
780 無形資產	440	-	310	-	221	-									
840 遞延所得稅資產	22,619	-	17,401	-	1,996	-		歸屬母公司業主之權益(附註六(十九)):							
980 其他金融資產一非流動(附註六(廿四)及八)	96,397	1	84,982	1	87,301	1	3110	普通股股本	2,0	41,368	26	2,041,368	24	1,729,973	21
995 其他非流動資產-其他	7,372		7,372		7,372	<u> </u>	3150	待分配股票股利	2	04,137	3	-	-	311,395	4
	2,703,668	34	2,735,994	31	573,246	7	3200	資本公積	6	47,528	8	748,668	9	748,607	9
							3300	保留盈餘	1,6	37,085	21	1,751,022	20	1,628,853	20
							3400	其他權益	(1	38,742) _(2)	(111,147)	_(1)	(61,951)) <u>(1</u>)
								歸屬母公司業主之權益合計	4,3	91,376	56	4,429,9 11	52	4,356,877	53
							36XX	非控制權益(附註六(七)及(十九))	3	25,276	4	332,953	4	267,612	3
								權益總計	4,7	16,652	60	4,762,864	_56	4,624,489	_56
資產總計	\$ <u>7,943,961</u>	<u>100</u>		<u>100</u>	8,180,597	<u>100</u>		負債及權益總計	\$ <u>7,9</u>	43,961	<u>100</u>	8,519,099	<u>100</u>	8,180,597	<u>100</u>
資產總計	2							<u>\$</u> <u>7,943,961</u> <u>100</u> <u></u> <u>8,519,099</u> <u>100</u> <u></u> <u>8,180,597</u> <u>100</u>	36XX 非控制權益(附註六(七)及(十九)) <u></u>	36XX 非控制權益(附註六(七)及(十九)) 	36XX 非控制椎益(附註六(七)及(十九)) 325,276 第 7,943,961 100 8,519,099 100 8,180,597 100 負債及權益總計 4,716,652 第 7,943,961 100 8,519,099 100 8,180,597 100 負債及權益總計 5 7,943,961	36XX 非控制椎益(附註六(七)及(十九)) 325,276 4 第 7,943,961 100 8,180,597 100 負債及權益總計 4,716,652 60 第 7,943,961 100 8,180,597 100 負債及權益總計 5 7,943,961 100	36XX 非控制權益(附註六(七)及(十九)) 325,276 4 332,953 36XX 非控制權益(附註六(七)及(十九)) 4,716,652 60 4,762,864 \$	36XX 非控制權益(附註六(七)及(十九)) 325,276 4 332,953 4 第 7,943,961 100 8,519,099 100 8,180,597 100 資債及權益總計 4,716,652 60 4,762,864 56 第 7,943,961 100 8,519,099 100 8,180,597 100 資債及權益總計 5 第 7,943,961 100 8,519,099 100 100 8,519,099 100 100 8,519,099 100	36XX 非控制權益(附註六(七)及(十九)) 325,276 4 332,953 4 267,612 第 7,943,961 100 8,519,099 100 8,180,597 100 負債及權益總計 4,716,652 60 4,762,864 56 4,624,489 第 7,943,961 100 8,519,099 100 8,180,597 100 8,519,099 100 8,180,597

經理人:江清峰





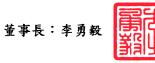




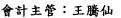
民國一〇九年及一〇八年四月一日至六月三十日之后九年及一〇八年一月一日至六月三十日

單位:新台幣千元

		109年4月至6月		108年4月至6月		109年1月至6月		108年1月至6月		
			金額	%	金額	%	金額	%	金額	%
4000	營業收入(附註六(廿一)及七)	\$	104,412	100	326,750	100	417,591	100	1,118,206	100
5000	營業成本(附註六(六)及(十七))	_	47,080	45	181,627	56	235,409	56	633,127	<u> </u>
	营業毛利	_	57,332	55	145,123	44	182,182	44	485,079	<u>43</u>
	營業費用(附註六(十七)及(廿二)):									
6100	推銷費用		17,963	17	34,219	11	40,560	10	84,091	7
6200	管理費用		23,244	23	33,299	10	50,577	12	74,192	7
	營業費用合計		41,207	40	67,518	21	91,137	22	158,283	14
	营業淨利		16,125	15	77,605	23	91,045	22	326,796	29
	營業外收入及支出(附註六(廿三)):									
7100	利息收入		1,396	1	3,011	1	3,252	1	5,238	-
7010	其他收入		742	1	15,464	5	810	-	42,577	4
7020	其他利益及損失		4,851	5	480	-	(3,383)	(1)	2,663	-
7050	財務成本(附註六(六))		(22,662)	<u>(22</u>)	(10,627)	<u>(3</u>)	(49,479)	(12)	(21,428)	<u>(2</u>)
	营業外收入及支出合計	_	(15,673)	<u>(15</u>)	8,328	3	(48,800)	(12)	29,050	2
	繼續營業部門稅前淨利		452	-	85,933	26	42,245	10	355,846	31
7951	滅:所得稅費用(附註六(十八))	_	11,693	11	35,474	11	13,042	3	40,818	4
	本期淨利(淨損)	_	(11,241)	(11)	50,459	15	29,203	7	315,028	<u> 27</u>
8300	其他綜合損益:									
8310	不重分類至損益之項目									
8316	透過其他綜合損益按公允價值衡量之權益工 具投資未實現評價損益		8,613	8	2,470	1	(6,721)	(1)	6,942	1
8349	減:與不重分類之項目相關之所得稅	_	-		-			<u> </u>		<u> </u>
		_	8,613	8	2,470	<u>1</u>	(6,721)	(1)	6,942	1
8360	後續可能重分類至損益之項目									
8361	國外營運機構財務報表換算之兌換差額		(50,172)	(48)	18,201	6	(29,473)	(7)	24,888	2
8399	减:與可能重分類之項目相關之所得稅	_	8,883	9	(3,297)	_(1)	5,218	1	(4,510)	<u> </u>
		_	(41,289)	<u>(39</u>)	14,904	5	(24,255)	<u>(6</u>)	20,378	2
8300	本期其他綜合損益		(32,676)	<u>(31</u>)	17,374	6	(30,976)	(7)	27,320	3
8510	本期綜合損益總額	<u>s</u>	<u>(43,917</u>)	<u>(42</u>)	67,833		(1,773)	_	342,348	30
	本期淨利歸屬於:									
8610	母公司業主	\$	(11,093)	(11)	50,415	15	28,959	7	312,300	27
8620	非控制權益		(148)		44		244		2,728	
		<u>s_</u>	(11,241)	<u>(11</u>)	50,459	<u> 15</u>	29,203	7	315,028	<u> </u>
	綜合損益總額歸屬於:									
8710	母公司業主	\$	(38,012)	(36)	66,075	20	1,364	-	337,283	30
8720	非控制權益		(5,905)	<u>(6</u>)	1,758	<u>1</u>	(3,137)		5,065	<u> </u>
		<u>\$</u>	(43,917)	(42)	67,833		(1,773)		342,348	30
	每股盈餘(虧損)(附註六(二十))									
9750	基本每股盈餘(虧損)(單位:元)	\$_		<u>(0.05</u>)		0.25		0.14		1.53
9850	稀釋每股盈餘(虧損)(單位:元)	\$		<u>(0.05</u>)		0.25		0.14		1.53





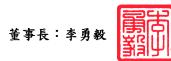




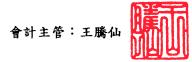
僅經核閱,	末依一般公認審 計準則查核
全坤建設開	一發股份有限公司 及子公司
民國一〇九年及	日至六月三十日

單位:新台幣千元

					歸屬	於母公司業主	之權益						
									其他權益項目				
								國外營運機	透過其他綜合損				
	股	<u> </u>	-		保留盈			構財務報表	益按公允價值衡		歸屬於母	1.15.4.1	
	普通股 股 本	待 分 配 股票股利	溶ナ八社	法定盈 餘公積	特別盈 餘公積	未分配 盈 餘	合計	換算之兌換 差 額	量之金融資產未 實現(損)益	合 計	公司業主	非控制 權 益	權益總計
民國一〇八年一月一日餘額	\$ 1,729,973		<u>資本公積</u> 920,781	<u> </u>	<u>球公預</u> 106,582	1,083,845	1,558,749	<u>差 額</u> (26,026)	<u>頁現(祖)益</u> (60,908)	(86,934)	<u>權益總計</u> 4,122,569	<u></u>	4,323,560
本期淨利	-		-			312,300	312,300			/	312,300	2,728	315,028
本期其他綜合損益	-	_	-	_	-	-	-	18,041	6,942	24,983	24,983	2,337	27,320
本期綜合損益總額						312,300	312,300	18,041	6,942	24,983	337,283	5,065	342,348
盈餘指撥及分配:													
提列法定盈餘公積	-	-	-	98,600	-	(98,600)	_	-	-	-	-	-	-
提列特別盈餘公積	-	-	-	-	(19,648)	19,648	-	-	-	-	-	-	-
普通股現金股利	-	-	-	-	-	(103,798)	(103,798)	-	-	-	(103,798)	-	(103,798)
普通股股票股利	-	138,398	-	-	-	(138,398)	(138,398)	-	-	-	-	-	-
其他資本公積變動:													
資本公積配發股票股利	-	172,997	(172,997)	-	-	-	-	-	-	-	-	-	-
其他資本公積變動數	-	-	823	-	-	-	-	-	-	-	823	-	823
非控制權益增減	<u> </u>	-		<u> </u>				<u> </u>		<u> </u>	<u> </u>	61,556	61,556
民國一〇八年六月三十日餘額	\$ <u>1,729,973</u>	311,395	748,607	466,922	86,934	1,074,997	1,628,853	(7,985)	(53,966)	(61,951)	4,356,877	267,612	4,624,489
民國一〇九年一月一日餘額	\$ <u>2,041,368</u>		748,668	466,922	86,934	1,197,166	1,751,022	(69,605)	(41,542)	(111,147)	4,429,911	332,953	4,762,864
本期淨利	-	-	-	-	-	28,959	28,959	-	-	-	28,959	244	29,203
本期其他綜合損益			-					(20,874)	(6,721)	(27,595)	(27,595)	(3,381)	(30,976)
本期綜合損益總額	<u> </u>		<u> </u>	-	<u> </u>	28,959	28,959	(20,874)	(6,721)	(27,595)	1,364	(3,137)	(1,773)
盈餘指撥及分配:													
提列法定盈餘公積	-	-	-	44,046	-	(44,046)	-	-	-	-	-	-	-
提列特别盈餘公積	-	-	-	-	24,213	(24,213)	-	-	-	-	-	-	-
普通股現金股利	-	-	-	-	-	(40,827)	(40,827)	-	-	-	(40,827)	-	(40,827)
普通股股票股利	-	102,069	-	-	-	(102,069)	(102,069)	-	-	-	-	-	-
其他資本公積變動:													
資本公積配發股票股利	-	102,068	(102,068)	-	-	-	-	-	-	-	-	-	-
其他資本公積變動數	-	-	850	-	-	-	-	-	-	-	850	-	850
對子公司所有權權益變動	-	-	78	-	-	-	-	-	•	-	78	(78)	-
非控制權益增減	<u>-</u>		<u> </u>	·			-	<u> </u>	<u> </u>	<u> </u>	<u> </u>	(4,462)	(4,462)
民國一〇九年六月三十日餘額	\$ <u>2,041,368</u>	204,137	647,528	510,968	111,147	1,014,970	1,637,085	(90,479)	(48,263)	(138,742)	4,391,376	325,276	4,716,652







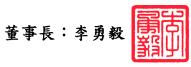
單位:新台幣千元

放长江南上田人大司。	109年1月至6月	108年1月至6月
營業活動之現金流量: 土田公共源刊	ф <u>40.045</u>	255.046
本期稅前淨利 調整項目:	\$ 42,245	355,846
收益費損項目 折舊費用	20,102	5 102
	29,103	5,183
攤銷費用 添温提关控八厶価估從是人司资文及名佳力流程止(利关)	40	16
透過損益按公允價值衡量金融資產及負債之淨損失(利益)	2,077	(3,394)
利息費用	49,479	21,428
利息收入	(3,252)	
股利收入	(433)	
逾期未領股利轉列資本公積	850	823
租賃修改利益	(18)	
收益費損項目合計	77,846	18,818
與營業活動相關之資產/負債變動數:		
與營業活動相關之資產之淨變動:		
取得透過損益按公允價值衡量之金融資產	(57,154)	
合約資產減少	-	13,577
應收票據減少	65,739	79,448
應收帳款減少	14,812	248,987
其他應收款減少	46,567	76,804
存貨減少	76,503	223,545
預付款項增加	(9,038)	(8,331)
其他流動資產減少(增加)	1,426	(4,301)
其他金融資產增加	(5,549)	(29,661)
取得合約之增額成本減少	1,340	41,798
工程存出保證金(增加)減少	(80,640)	15,076
與營業活動相關之資產之淨變動合計	54,006	616,942
與營業活動相關之負債之淨變動:		
合約負債増加(減少)	3,177	(284,974)
應付票據(減少)增加	(14,516)	
應付帳款減少	(33,707)	
其他應付款減少	(21,189)	
其他流動負債減少	(21,360)	
淨確定福利負債減少	(5,982)	
與營業活動相關之負債之淨變動合計	(93,577)	· · · · · · · · · · · · · · · · · · ·
與營業活動相關之資產及負債之淨變動合計	(39,571)	
調整項目合計	38,275	(429,582)
營運產生之現金流入(流出)	80,520	(73,736)
收取之利息	3,252	5,238
收取之股利	433	
支付之利息	(56,253)	(63,992)
支付之所得稅	(40,411)	• • •
营業活動之淨現金流出	(12,459)	/
	(12,459)	(150,770)

<u>僅經核閱,未依 發行認審計準則查核</u> 全坤建設開**發度俗有限公**司及子公司 合併現金海量表(續) 民國一○九年及一○九年子下一日至六月三十日

單位:新台幣千元

	109年1月至6月	108年1月至6月
投資活動之現金流量:		
取得不動產、廠房及設備	(293)	(602)
取得無形資產	(170)	(132)
其他金融資產-流動增加	(181)	-
其他金融資產-非流動減少(增加)	3,190	(3,300)
投資活動之淨現金流入(流出)	2,546	(4,034)
籌資活動之現金流量:		
短期借款增加	242,713	506,341
短期借款减少	(383,196)	(374,320)
應付短期票券增加	55,000	-
應付短期票券减少	(55,191)	-
償還長期借款	(179,813)	-
存入保證金增加	512	784
存入保證金減少	(173)	(38,673)
其他應付款-關係人減少	(104,930)	-
租賃本金償還	(2,440)	(1,832)
非控制權益變動	(4,462)	61,556
籌資活動之淨現金(流出)流入	(431,980)	153,856
匯率變動對現金及約當現金之影響	(9,753)	7,978
本期現金及約當現金(減少)增加數	(451,646)	21,030
期初現金及約當現金餘額	2,525,575	2,120,754
期末現金及約當現金餘額	\$ <u>2,073,929</u>	2,141,784





僅經核閱,未依一般公認審計準則查核

全坤建設開發股份有限公司及子公司

合併財務報告附註

民國一〇九年及一〇八年第二季

(除另有註明者外,所有金額均以新台幣千元為單位)

一、公司沿革

全坤建設開發股份有限公司(以下稱「本公司」)於民國六十二年一月二十七日奉經濟 部核准設立,註冊地址為新北市三重區集賢路201之1號。合併公司主要營業項目為各種住 宅及大樓開發租售業等,請詳附註十四。

二、通過財務報告之日期及程序

本合併財務報告已於民國一〇九年八月十二日經董事會通過發佈。

- 三、新發布及修訂準則及解釋之適用
 - (一)已採用金融監督管理委員會認可之新發布及修訂後準則及解釋之影響

合併公司自民國一〇九年起全面採用經金融監督管理委員會(以下簡稱金管會) 認可並於民國一〇九年生效之國際財務報導準則編製合併財務報告。相關新發布、修 正及修訂之準則及解釋彙列如下:

國際會計準則

理事命發布

	理事會發布
新發布/修正/修訂準則及解釋	之生效日
國際財務報導準則第3號之修正「業務之定義」	2020年1月1日
國際財務報導準則第9號、國際會計準則第39號及國際財務報導 準則第7號之修正「利率指標變革」	2020年1月1日
國際會計準則第1號及國際會計準則第8號之修正「重大之定義」	2020年1月1日
國際財務報導準則第16號之修正「新型冠狀病毒肺炎相關租金 減讓」	2020年6月1日

合併公司評估適用上述新認可之國際財務報導準則,將不致對合併財務報告造成 重大變動。

(二)金管會尚未認可之新發布及修訂準則及解釋

下表彙列國際會計準則理事會(以下簡稱理事會)已發布及修訂但尚未經金管會 認可之準則及解釋:

	生于自效中
新發布/修正/修訂準則及解釋	之生效日
國際財務報導準則第10號及國際會計準則第28號之修正「投資 者與其關聯企業或合資間之資產出售或投入」	尚待理事會決 定
國際財務報導準則第17號「保險合約」	2023年1月1日
國際會計準則第1號之修正「將負債分類為流動或非流動」	2023年1月1日

理事會發布

新發布/修正/修訂準則及解釋	之生效日
國際會計準則第16號之修正「不動產、廠房及設備—達到預定 使用狀態前之價款」	2022年1月1日
國際會計準則第37號之修正「虧損性合約-履行合約之成本」	2022年1月1日
國際財務報導準則2018-2020週期之年度改善	2022年1月1日
國際財務報導準則第17號之修正「保險合約」	2023年1月1日

對合併公司可能攸關者如下:

發布日	新發布或修訂準則	主要修訂內容
2020.1.23	國際會計準則第1號之修正	修正條文條為提升準則應用之一致
	「將負債分類為流動或非流 動」	性,以協助企業判定不確定清償日之 債務或其他負債於資產負債表究竟應 分類為流動(於或可能於一年內到期
		者)或非流動。 修正條文亦闡明企業可能以轉換為權 益來清償之債務之分類規定。

合併公司現正持續評估上述準則及解釋對合併公司財務狀況與經營結果之影響, 相關影響待評估完成時予以揭露。

四、重大會計政策之彙總說明

(一)遵循聲明

本合併財務報告係依照證券發行人財務報告編製準則(以下簡稱「編製準則」)及 金管會認可並發布生效之國際會計準則第三十四號「期中財務報導」編製。本合併財 務報告未包括依照金管會認可並發布生效之國際財務報導準則、國際會計準則、解釋 及解釋公告(以下簡稱「金管會認可之國際財務報導準則」)所編製之整份年度合併財 務報告應揭露之全部必要資訊。

除下列所述外,本合併財務報告所採用之重大會計政策與民國一〇八年度合併財 務報告相同,相關資訊請參閱民國一〇八年度合併財務報告附註四。

(二)合併基礎

1.列入合併財務報告之子公司

列入本合併財務報告之子公司包含:

			Ĥ	f持股權百分b	<u>t</u>	
投資公司名稱	子公司名稱	業務性質	109.6.30	108.12.31	108.6.30	說明
本公司	保鑫投資(股)公司	一般投資業	99.99 %	99.99 %	99.99 %	
本公司	全鴻公寓大廈管理維 護有限公司	公寓大廈管理服 務業	99.99 %	99.99 %	99.99 %	
本公司	全市好超市有限公司	超级市场業	75.00 %	75.00 %	75.00 %	
本公司	全達建設開發(股)公 司	土地、住宅開發 租售業務	82.00 %	82.00 %	82.00 %	
本公司	CASTLE ROCK INVESTMENT S.A. (SAMOA)	控股公司	100.00 %	100.00 %	100.00 %	

			Ŕ	持股權百分比	Ł	
投資公司名稱	子公司名稱	業務性質	109.6.30	108.12.31	108.6.30	說明
本公司	CHAINQUI HOLDING CO., LTD. (SAMOA)	控股公司	100.00 %	100.00 %	100.00 %	
本公司	CHANINQUI CONSTRUCTION CO., LTD.(SAMOA)	控股公司	100.00 %	100.00 %	100.00 %	
保鑫投資(股)公司	家圓營造(股)公司	綜合營造業	100.00 %	100.00 %	100.00 %	
保鑫投資(股)公司	RICH KEY ASIA, LTD.	控股公司	100.00 %	100.00 %	100.00 %	
保鑫投資(股)公司	PROFIT ASIA, LTD.	控股公司	100.00 %	100.00 %	100.00 %	
保鑫投資(股)公司	NEW MOMENTUM, LTD.	控股公司	100.00 %	100.00 %	100.00 %	
保鑫投資(股)公司	EVER EASY MANAGEMENT, LTD.	控股公司	100.00 %	100.00 %	100.00 %	
CASTLE ROCK INVESTMENT S.A. (SAMOA)	NOAH INVESTMENT CAPITAL LIMITED (SAMOA)	控股公司	91.83 %	91.03 %	91.03 %	註1
NOAH INVESTMENT CAPITAL LIMITED (SAMOA)		控股公司	82.74 %	82.87 %	82.87 %	註2
ZENITH GLOBAL CAPITAL S.A.	LEXY STAR INTERNATIONAL	控股公司	100.00 %	100.00 %	100.00 %	
(SAMOA) CHAINQUI HOLDING CO., LTD. (SAMOA)	CO., LTD. CHAINQUI DEVELOPMENT USA, LLC.	控股公司	100.00 %	100.00 %	100.00 %	
CHAINQUI DEVELOPMENT USA, LLC.	CHAINQUI DEVELOPMENT BELLTOWN, LLC.	土地、住宅開發 租售業務	100.00 %	100.00 %	100.00 %	
CHAINQUI DEVELOPMENT USA, LLC.	CHAINQUI DEVELOPMENT VIRGINIA, LLC.	土地、住宅開發 租售業務	100.00 %	100.00 %	100.00 %	
CHAINQUI DEVELOPMENT USA, LLC.	CHAINQUI DEVELOPMENT ROOSEVELT, LLC.	土地、住宅開發 租售業務	100.00 %	100.00 %	- %	
CHAINQUI CONSTRUCTION CO., LTD. (SAMOA)	GALORE DEVELOPMENT GROUP INC.	控股公司	50.00 %	50.00 %	50.00 %	
GALORE DEVELOPMENT GROUP INC.	CHAINQUI DEVELOPMENT SEATTLE, LLC.	控股公司	100.00 %	100.00 %	100.00 %	
CHAINQUI DEVELOPMENT SEATTLE, LLC.	CHAINQUI DEVELOPMENT WALLINGFORD, LLC.	土地、住宅開發 租售業務	100.00 %	100.00 %	100.00 %	
CHAINQUI DEVELOPMENT STATTLE, LLC.	CHAINQUI DEVELOPMENT HARBORVIEW, LLC.	土地、住宅開發 租售業務	100.00 %	100.00 %	100.00 %	

- 註1: NOAH INVESTMENT CAPITAL LIMITED (SAMOA)於民國一○九年一月一日至六月三十日 非控制權益股東之退回股款美金150千元,使CASTLE ROCK INVESTMENT S.A. (SAMOA) 持股比例由91.03%上升至91.83%。
- 註2: NOAH INVESTMENT CAPITAL LIMITED (SAMOA)於民國一○九年一月一日至六月三十日 減少ZENITH GLOBAL CAPITAL S.A. (SAMOA)投資,減資金額為美金150千元,持股比例 由82.87%下降至82.74%。
- 註3:合併公司轉投資資訊請詳附註十三(二)。

2.未列入合併財務報告之子公司:無。

(三)投資性不動產與不動產、廠房及設備

合併公司於民國一〇九年第一季經董事會決議通過自民國一〇九年度起折舊方法 由定率遞減法變更為直線法,會計估計變動之影響係以推延方法處理,請詳附註四 (六)說明。

(四)員工福利

期中期間之確定福利計畫退休金係採用前一財務年度結束日依精算決定退休金成 本率,以年初至當期期末為基礎計算,並針對該結束日後之重大市場波動,及重大縮 減、清償或其他重大一次性事項加以調整。

(五)所得税

合併公司係依國際會計準則公報第三十四號「期中財務報導」第B12段規定衡量 及揭露期中期間之所得稅費用。

所得稅費用係以期中報導期間之稅前淨利乘以管理階層對於全年度預計有效稅率 之最佳估計衡量,並全數認列為當期所得稅費用。

所得稅費用直接認列於權益項目或其他綜合損益項目者,係就相關資產及負債於 財務報導目的之帳面金額與其課稅基礎之暫時性差異,以預期實現或清償時之適用稅 率予以衡量。

因出售土地所產生之土地增值稅,屬出售土地所得而產生之稅負,應於當期發生 時認列於所得稅費用項下。

(六)會計變動之理由及影響

經合併公司管理階層評估,為如實反映不動產、廠房及設備與投資性不動產之實 際消耗型態,俾使財務報表提供相關交易事項對企業財務狀況、財務績效或現金流量 之影響之可靠且更攸關之資訊,故自民國一〇九年度開始,合併公司將不動產、廠房 及設備與投資性不動產之折舊方法由定率遞減法改採直線法,此估計變動預計將使民 國一〇九年度之折舊費用減少69,870千元,稅後淨利預計增加55,896千元。

依國際會計準則第八號「會計政策、會計估計變動及錯誤」規定,此項會計政策 應予以推延認列會計估計變動之影響。

五、重大會計判斷、估計及假設不確定性之主要來源

管理階層依編製準則及金管會認可之國際會計準則第三十四號「期中財務報導」編製 本合併財務報告時,必須作出判斷、估計及假設,其將對會計政策之採用及資產、負債、 收益及費用之報導金額有所影響。實際結果可能與估計存有差異。

編製合併財務報告時,管理階層於採用合併公司會計政策時所作之重大判斷以及估計 不確定性之主要來源與民國一〇八年度合併財務報告附註五一致。

六、重要會計項目之說明

除下列所述外,本合併財務報告重要會計項目之說明與民國一〇八年度合併財務報告 尚無重大差異,相關資訊請參閱民國一〇八年度合併財務報告附註六。

(一)現金及約當現金

	109.6.30	108.12.31	108.6.30
庫存現金	\$ 365	5 459	599
支票存款	49,780	5 29,092	13,001
活期存款	1,868,448	3 2,343,422	1,991,762
外幣存款	12,219) 12,218	34,422
定期存款	143,111	140,384	102,000
現金及約當現金	\$ <u>2,073,929</u>	2,525,575	<u>2,141,784</u>

合併公司金融資產及負債之利率風險及敏感度分析之揭露請詳附註六(廿四)。

(二)透過損益按公允價值衡量之金融資產

1.明細如下:

	109.6.30	108.12.31	108.6.30
透過損益按公允價值衡量之金融	 		
資產—流動			
國內上市(櫃)公司股票	\$ 29,177	24,265	34,083
國內興櫃公司股票	21	21	30
貨幣型基金	 90,291	40,126	40,017
合 計	\$ <u> </u>	<u>64,412</u>	74,130

2.合併公司已於附註六(廿四)揭露與金融工具相關之信用、貨幣及利率暴險。

- 3.合併公司將所持有之透過損益及透過其他綜合損益按公允價值衡量之金融資產出借 予元大證券,目的為賺取借券期間券商依出借費率計算所收取之對價收入,出借期 間合併公司仍有參與除權息之權利惟不得行使投票權,民國一〇九年及一〇八年四 月一日至六月三十日及一〇九年及一〇八年一月一日至六月三十日出借有價證券收 入分別為27千元、18千元、53千元及21千元。截至民國一〇九年六月三十日、一〇 八年十二月三十一日及六月三十日出借之金融資產帳面金額分別為零千元及零千 元、21,440千元。
- 4.截至民國一〇九年六月三十日、一〇八年十二月三十一日及六月三十日,合併公司 上述金融資產均未有提供作質押擔保之情形。

(三)透過其他綜合損益按公允價值衡量之金融資產

		109.6.30	108.12.31	108.6.30
透過其他綜合損益按公允價值衡量				
之權益工具:				
國內上市(櫃)公司股票—群益金	\$	51,431	55,903	56,588
鼎證券(股)公司				
國內上市(櫃)公司股票—台灣高		7,300	7,680	9,140
速鐵路(股)公司				
國內上市(櫃)公司股票-王道商		22,462	24,332	25,671
業銀行(股)公司				
승 計	\$	81,193	87,915	91,399

- 合併公司持有該等權益工具投資為長期策略性投資且非為交易目的所持有,故已指 定為透過其他綜合損益按公允價值衡量。
- 2.合併公司於民國一〇八年十二月因投資策略變更,故處分部分透過其他綜合損益按 公允價值衡量之金融資產股票,處分時之公允價值為10,976千元,處分損益為4,933 千元,故已將前述處分利益自其他權益轉至保留盈餘。
- 3.合併公司出借上述權益工具之情形,請詳附註六(二)說明。
- 4.信用風險及市場風險資訊請詳附註六(廿四)。
- 5.上述金融資產作為長期借款及融資額度擔保之明細,請詳附註八。
- (四)應收票據及應收帳款

	1	09.6.30	108.12.31	108.6.30
應收票據	\$	50,974	116,713	92,241
應收帳款		21,048	35,930	24,800
減:備抵損失		(2,412)	(2,412)	(2,412)
	\$	69,610	150,231	114,629

合併公司針對所有應收票據及應收帳款採用簡化作法估計預期信用損失,亦即使 用存續期間預期信用損失衡量,為此衡量目的,該等應收票據及應收帳款係按代表客 戶依據合約條款支付所有到期金額能力之共同信用風險特性予以分組,並已納入前瞻 性之資訊。合併公司應收票據及應收帳款之預期信用損失分析如下:

	 	109.6.30	
	應收帳款 帳面金額	加權平均預期 <u>信用損失率</u>	備抵存續期間 預期信用損失
未逾期	\$ 69,610	0%	-
逾期365天以上	 2,412	100%	2,412
	\$ 72,022		2,412

			108.12.31	
		應收帳款	加權平均預期	備抵存續期間
		帳面金額	信用损失率	預期信用損失
未逾期	\$	150,231	0%	-
逾期365天以上	_	2,412	100%	2,412
	\$_	152,643		2,412
			108.6.30	
		應收帳款	加權平均預期	備抵存續期間
		應收帳款 帳面金額	加權平均預期 _信用損失率_	備抵存續期間 預期信用損失
未逾期	\$			
未逾期 逾期365天以上	\$	帳面金額	信用損失率	

合併公司應收票據及應收帳款之備抵損失變動表如下:

	109年1月至6月	108年1月至6月
期初餘額(即期末餘額)	\$ <u>2,412</u>	2,412

上述金融資產並未有作為長期借款或融資額度擔保之情形。 (五)其他應收款

	10	9.6.30	108.12.31	108.6.30
其他應收款	\$	34,477	81,128	48,560
減:備抵損失		(29,224)	(29,224)	(29,224)
	\$	5,253	51,904	19,336

合併公司民國一〇九年及一〇八年一月一日至六月三十日之其他應收款均未有新 增提列備抵損失之情形。

其餘信用風險資訊請詳附註六(廿四)。

(六)存 貨

	1	109.6.30	108.12.31	108.6.30
待售房地	\$	437,227	611,737	887,155
營建用地		1,666,750	1,679,994	1,411,611
在建房地		576,282	485,815	2,433,811
預付土地款		10,750	1,589	167,900
	\$	2,691,009	2,779,135	4,900,477

 民國一〇九年及一〇八年一月一日至六月三十日均無存貨沖減至淨變現價值變動及 迴轉存貨跌價損失之情形。

2.於民國一〇九年及一〇八年四月一日至六月三十日及一〇九年及一〇八年一月一日 至六月三十日,合併公司之利息資本化情形如下:

	109年4月至6月	108年4月至6月	109年1月至6月	108年1月至6月
利息支出總額	\$ 24,592	30,473	53,546	59,371
在建房地之資本化	1,930	19,846	4,067	37,943
金額 資本化利率	1.76%~1.96%	1.43%~5.6%	1.76%~2.15%	1.43%~5.6%

- 3.於民國一〇九年六月三十日、一〇八年十二月三十一日及六月三十日,合併公司之存貨提供金融機構作為融資擔保之情形,請詳附註八。
- 4.於民國一〇九年六月三十日、一〇八年十二月三十一日及六月三十日,預期超過十 二個月以後回收之存貨金額分別如下:

	109.6.30	108.12.31	108.6.30
存貨	\$ <u>2,253,782</u>	2,167,398	1,856,777

(七)具重大非控制權益之子公司

子公司之非控制權益對合併公司具重大性者如下:

	主要營業 場所/公司		權益之所有材 表決權之比(
子公司名稱	註册之國家	109.6.30	108.12.31	108.6.30
 全達	臺灣	18.00 %	18.00 %	18.00 %
ZENITH GLOBAL CAPITAL S.A. (SAMOA)	薩摩亞	17.26 %	17.13 %	17.13 %
GALORE DEVELOPMENT GROUP INC.	薩摩亞	50.00 %	50.00 %	50.00 %

上述子公司之彙總性財務資訊如下,該等財務資訊係依據金管會認可之國際財務 報導準則所編製,且該等財務資訊係合併公司間之交易尚未銷除前之金額:

^{1.}全達公司之彙總性財務資訊

			109.6.30	108.12.31	108.6.30
流動資產		Ģ	\$ 160,409	177,784	209,042
流動負債			(34,422)	(50,317)	(61,576)
淨資產			<u>125,987</u>	127,467	147,466
非控制權益期末帳	面金額	i s	<u>\$ 22,678</u>	22,944	26,544
	109年	4月至6月	108年4月至6月	109年1月至6月	108年1月至6月
营業收入	\$	-			
本期淨利(損)	\$	(1,131)	(425)	(1,480)	12,846
其他綜合損益		-			
綜合損益總額	<u>\$</u>	(1,131)	(425)	(1,480)	12,846
歸屬於非控制權益 之本期淨利(損)	\$ <u></u>	(203)	(77)	(266)	2,312
歸屬於非控制權益 之綜合損益總額	\$	(203)	(77)	(266)	2,312

	109年1月至6月 108年1月至6月
營業活動現金流量	\$(17,419)(8,057)
現金及約當現金減少數	\$ <u>(17,419</u>) <u>(8,057</u>)
支付予非控制權益之股利	\$

2.ZENITH GLOBAL CAPITAL S.A. (SAMOA)公司之彙總性財務資訊

		_	109.6.30	108.12.31	108.6.30
流動資產		S	\$ 192,247	199,028	206,068
非流動資產			433,353	436,323	448,569
流動負債			(2,971)	(3,006)	(3,114)
淨資產		9	<u>622,629</u>	632,345	651,523
非控制權益期末帷	長面金額	S	5 107,466	108,321	111,606
	109年4月	至6月	108年4月至6月	109年1月至6月	108年1月至6月
营業收入	\$			-	<u></u>
本期淨利	\$	735	2,070	2,137	4,216
其他綜合損益					
綜合損益總額	\$	735	2,070	2,137	4,216
歸屬於非控制權益 之本期淨利	\$	127	355	367	722
歸屬於非控制權益 之綜合損益總額	\$	127	355	367	722

	109年1月至6月 108年1月至6	月
營業活動現金流量	\$ (13)	(5)
籌資活動現金流量	(4,462)	
現金及約當現金減少數	\$(4,475)	<u>(5</u>)
支付予非控制權益之股利	\$ <u></u>	

3.GALORE DEVELOPMENT GROUP INC.公司之彙總性財務資訊

		109.6.30	108.12.31	108.6.30
流動資產	\$	5,540	110,903	112,866
非流動資產		260,530	263,762	17,783
流動負債	<u> </u>	<u> </u>	(104,949)	(7,877)
淨 資 產	\$	266,070	269,716	122,772
非控制權益期末帳面金額	\$	133,035	134,858	61,386

	109年	4月至6月	108年4月至6月	109年1月至6月	108年1月至6月
營業收入	\$	-	-		_
本期淨損	\$	(438)	(851)	(502)	(1,464)
其他綜合損益			<u> </u>		
綜合損益總額	\$	(438)	(851)	<u>(502</u>)	<u>(1,464</u>)
歸屬於非控制權 益之本期淨損	\$	(219)	(426)	(251)	(732)
歸屬於非控制權 益之綜合損益 總額	\$	<u>(219</u>)	(426)	(251)	(732)

	1093	年1月至6月 1	108年1月至6月
營業活動現金流量	\$	(362)	(103,007)
投資活動現金流量		-	(18,588)
籌資活動現金流量		(103,705)	123,920
現金及約當現金(減少)增加數	\$	<u>(104,067</u>)	2,325
支付予非控制權益之股利	\$		-

(八)不動產、廠房及設備

合併公司不動產、廠房及設備之成本、折舊及減損損失變動明細如下:

	土 地	房屋及建築	其他設備	運輸設備	總_計_
成本或認定成本:					
民國109年1月1日餘額	\$ 165,722	67,335	7,153	3,480	243,690
增 添	-	200	93	-	293
預付設備款轉入	-	-	6,647	-	6,647
匯率變動之影響		<u> </u>	(81)	(41)	(122)
民國109年6月30日餘額	\$ <u>165,722</u>	67,535	13,812	3,439	250,508
民國108年1月1日餘額	\$ 165,722	67,335	11,564	3,565	248,186
增 添	-	-	602	-	602
匯率變動之影響		. <u> </u>	59	40	99
民國108年6月30日餘額	\$ <u>165,722</u>	67,335	12,225	3,605	248,887
折舊及減損損失:					
民國109年1月1日餘額	\$-	38,920	6,420	1,4 8 7	46,827
本年度折舊	-	506	1,258	219	1,983
匯率變動之影響			<u>(15</u>)	(20)	(35)
民國109年6月30日餘額	\$ <u> </u>	<u>39,426</u>	7,663	1,686	48,775

	±		房屋及建築	其他設備	運輸設備	總計
民國108年1月1日餘額	\$	-	37,138	6,139	-	43,277
本年度折舊		-	895	103	1,057	2,055
匯率變動之影響					4	4
民國108年6月30日餘額	\$		38,033	6,242	1,061	45,336
帳面價值:						
民國109年1月1日	\$	165,722	28,415	733	<u> </u>	196,863
民國109年6月30日	\$	165,722	28,109	<u>6,149</u>	1,753	201,733
民國108年1月1日	\$	165,722	30,197	5,425	3,565	204,909
民國108年6月30日	\$	165,722	29,302	5,983	2,544	203,551

截至民國一〇九年六月三十日、一〇八年十二月三十一日及六月三十日已作為借款及融資額度擔保之情形,請詳附註八。

(九)使用權資產

合併公司承租土地、房屋及建築及運輸設備等所認列之使用權資產,其成本、折 舊及減損損失,其變動明細如下:

	房 屋 及建築	運輸設備	總計
使用權資產成本:	<u></u>		
民國109年1月1日餘額	\$ 118	13,020	13,138
增 添	-	5,545	5,545
減 少	(118)	(3,344)	(3,462)
民國109年6月30日餘額	\$ <u> </u>	15,221	15,221
民國108年1月1日餘額	\$ -	-	-
追溯適用IFRS16之影響數	118	7,153	7,271
民國108年1月1日重編後餘額	118	7,153	7,271
本期新增		5,867	5,867
民國108年6月30日餘額	\$ <u>118</u>	13,020	13,138
使用權資產之折舊及減損損失:			
民國109年1月1日餘額	\$ 36	4,290	4,326
本期折舊	11	2,376	2,387
減 少	(47)	(1,739)	(1,786)
民國109年6月30日餘額	\$ <u> </u>	4,927	4,927
民國108年1月1日餘額	\$ -	-	-
本期折舊	18	1,772	1,790
民國108年6月30日餘額	\$ <u>18</u>	1,772	1,790

	房 屋及建築	運輸設備	總計
帳面價值:			_
民國109年1月1日	\$ <u>82</u>	8,730	8,812
民國109年6月30日	\$	10,294	<u> 10,294</u>
民國108年1月1日	\$ <u>118</u>	7,153	7,271
民國108年6月30日	\$ <u>100</u>	11,248	11,348

(十)投資性不動產

合併公司投資性不動產之變動明細如下:

	自有資產			
	土地	也及改良物	房屋及建築	總計
成本或認定成本:				
民國109年1月1日餘額	\$	298,855	2,110,083	2,408,938
匯率變動之影響		(1,821)	(22,909)	(24,730)
民國109年6月30日餘額	\$	297,034	2,087,174	2,384,208
民國108年1月1日餘額	\$	111,912	93,054	204,966
民國108年6月30日餘額	\$	<u>111,912</u>	93,054	204,966
折舊及減損損失:				
民國109年1月1日餘額	\$	-	76,599	76,599
本年度折舊		-	24,733	24,733
匯率變動之影響		_	(744)	(744)
民國109年6月30日餘額	\$	-	100,588	100,588
民國108年1月1日餘額	\$	-	33,570	33,570
本年度折舊		-	1,338	1,338
民國108年6月30日餘額	\$	-	34,908	34,908
帳面金額:				
民國109年1月1日	\$	<u> 298,855</u>	2,033,484	2,332,339
民國109年6月30日	\$	297,034	1,986,586	2,283,620
民國108年1月1日	\$	111,912	59,484	171,396
民國108年6月30日	\$	111,912	58,146	170,058

 1.投資性不動產包含合併公司所持有之自有資產,以營業租賃出租予他人之商用不動 產。相關資訊(包括租金收入及所發生之直接營運費用)請詳附註六(十六)。

2.合併公司之投資性不動產公允價值與民國一〇八年度合併財務報告附註六(十)所揭 露資訊無重大差異。

3.民國一〇九年六月三十日、一〇八年十二月三十一日及六月三十日,投資性不動產 提供金融機構作為融資擔保之情形,請參閱附註八。

(十一)其他流動資產

	1	.09.6.30	108.12.31	108.6.30
工程存出保證金	\$	129,594	48,954	44,067
其他流動資產一其他		101,907	103,422	133,319
取得合約之增額成本-流動		3,192	4,532	18,423
合 計	\$	234,693	156,908	195,809

1.工程存出保證金

主係工程合建保證金及投標保證金等。

2.其他流動資產—其他

主係暫付款及代付款等。

3.取得合約之增額成本-流動

合併公司預期可回收為取得房地買賣合約所支付予代銷公司之佣金,故將其認 列為資產。於認列銷售房地之收入時予以攤銷,民國一〇九年及一〇八年一月一日 至六月三十日認列13,411千元及47,527千元之推銷費用。

(十二)短期借款

	1	09.6.30	108.12.31	108.6.30
信用銀行借款	\$	350,170	366,000	350,317
擔保銀行借款		1,196,370	1,329,798	2,357,132
合 計	\$	1,546,540	1,695,798	2,707,449
尚未使用額度	\$	857,981	963,667	710,087
利率區間	1.4	<u>9%~4.39%</u>	1.77%~4.88%	1.77%~5.60%

1.借款之發行及償還

民國一〇九年及一〇八年一月一日至六月三十日新增金額分別為242,713千元及 506,341千元, 償還金額分別為383,196千元及374,320千元。

2.銀行借款之擔保品

合併公司以資產設定抵押供銀行借款之擔保情形,請詳附註八。

(十三)長期借款

合併公司長期借款之明細如下:

		109.6.30	108.12.31
擔保銀行借款-到期日為民國--五年八月	\$	1,153,237	1,346,546
减:一年內到期部分		(15,347)	-
合 計	\$	1,137,890	1,346,546
尚未使用額度	\$		_
利率區間		4.6%	4.6%

1.借款之償還

民國一○九年一月一日至六月三十日償還金額為179,813千元。

2.銀行借款之擔保品

合併公司以資產設定抵押供銀行借款之擔保情形,請詳附註八。

(十四)應付短期票券

合併公司應付短期票券之明細如下:

	109.6.30	108.12.31	108.6.30
應付商業本票	\$ <u>54,852</u>	54,899	59,773

 1.合併公司應付短期票券於民國一○九年及一○八年一月一日至六月三十日間均無重 大發行、再買回或償還之情形,利息費用請詳附註六(廿三),其他相關資訊請參閱 民國一○八年度合併財務報告附註六(十四)。

2.合併公司以資產設定抵押供應付短期票券之擔保情形請詳附註八。

(十五)租賃負債

合併公司租賃負債之帳面金額如下:

	109.6.30	108.12.31	108.6.30
流動	\$5,638	5,152	5,152
非流動	\$ <u>4,734</u>	3,719	6,231

民國一〇九年及一〇八年一月一日至六月三十日新增之租賃負債金額分別為5,545 千元及5,867千元,利率為2.02%,租賃期間結束日分別為民國一一二年四月及一一一 年六月。

到期分析請詳附註六(廿四)金融工具。

租賃認列於損益之金額如下:

	_109年4月	至6月	108年4月至6月	109年1月至6月	108年1月至6月
租賃負債之利息費用	\$	54	43	90	78
短期租賃之費用	\$	58	563	116	1,447

租賃認列於現金流量表之金額如下:

租賃之現金流出總額

<u>109年1月至6月</u>	<u>108年1月至6月</u>
\$ <u>2,646</u>	3,357

1.土地、房屋及建築之租賃

合併公司民國一○九年六月三十日、一○八年十二月三十一日及六月三十日承 租房屋及建築作為辦公處所,辦公處所之租賃期間通常為五年。

2.其他租賃

合併公司承租運輸設備之租賃期間為三年間。

另,合併公司承租辦公設備之租賃期間為一至三年間,該等租賃為短期及低價 值標的租賃,合併公司選擇適用豁免認列規定而不認列其相關使用權資產及租賃負 債。

(十六)營業租賃

出租人租賃

合併公司出租其投資性不動產,由於並未移轉屬於標的資產之幾乎所有風險與報酬,該等租賃合約係分類為營業租賃,請詳附註六(十)。租賃給付之到期分析以報導 日後將收取之未折現租賃給付總額列示如下表:

	1	09.6.30	108.12.31	108.6.30
一年內	\$	61,723	73,869	8,699
一年至五年		48,493	43,355	34,375
五年以上		19,211	24,611	27,182
	\$	129,427	141,835	70,256

- 1.民國一〇九年及一〇八年四月一日至六月三十日及一〇九年及一〇八年一月一日至六月三十日由不動產產生之租金收入分別為43,588千元、10,593千元、88,590千元及 19,218千元。
- 2.民國一〇九年及一〇八年四月一日至六月三十日及一〇九年及一〇八年一月一日至六月三十日投資性不動產產生之維護及保養費用等金額分別為991千元、零千元、 2.416千元及零千元。

(十七)員工福利

1.確定福利計畫

因前一財務年度結束日後未發生重大市場波動、及重大縮減、清償或其他重大 一次性事項,故合併公司採用民國一〇八及一〇七年十二月三十一日精算決定之退 休金成本衡量及揭露期中期間之退休金成本。

合併公司列報為費用之明細如下:

曾業成本及營業費用
 5
 109年4月至6月
 108年4月至6月
 109年1月至6月
 109年1月至6月
 108年1月至6月
 108年1月至6月
 108年1月至6月
 109年1月至6月
 108年1月至6月
 108年1月
 108年1月
 108
 108
 108
 108
 108
 108
 108
 108
 108
 108
 108
 108
 108
 108
 108
 108
 108
 108
 108
 108
 108
 108
 108
 108
 108
 108
 108
 108
 108
 108
 108
 108
 108
 108
 108
 108
 108
 108
 108
 108
 108
 108
 108
 108
 108
 108
 108
 108
 108
 108
 108
 108
 108
 108
 108
 108
 108
 108
 108
 108
 108
 108
 108
 108
 108
 108
 108
 108
 108
 108
 108
 108
 108
 108
 108
 108
 108
 108
 108
 108
 108
 108
 108
 108
 108
 108
 108
 108
 108
 108
 108
 108
 108
 108
 108
 108
 108
 108
 108
 108
 108
 108
 108
 108
 108
 108
 108
 108
 108
 108
 108
 108
 108
 108
 108
 108
 108
 108
 108
 108
 108
 108
 108
 108
 108
 108
 108
 108
 108
 108
 108
 108
 108
 108
 108
 108
 108
 108
 108
 108
 108
 108
 108
 108
 108
 108
 108
 108
 108
 108
 108
 108
 108
 108
 108
 108
 108
 108
 108
 108
 108
 108

2.確定提撥計畫

合併公司確定提撥退休金辦法下之退休金費用如下,已提撥至勞工保險局:

(十八)所得税

1.所得稅費用

合併公司所得稅費用明細如下:

	10	9年4月至6月	108年4月至6月	109年1月至6月	108年1月至6月
當期所得稅費用					
營利事業所得稅	\$	-	1,042	-	3,242
以前年度所得税高估	7	(3,822)	-	(3,822)	-
未分配盈餘加徵		14,851	33,383	14,851	33,383
土地增值稅	_	664	1,049	2,013	4,193
所得税費用	\$_	11,693	35,474	13,042	40,818

2.合併公司認列於其他綜合損益之下的所得稅費用(利益)明細如下:

後續可能重分類至 損益之項目:	109年4月至6月	108年4月至6月	109年1月至6月	108年1月至6月
國外營運機構財務 報表換算之兌換 差額	\$ <u>(8,883</u>)	3,297	(5,218)	4,510

3.本公司營利事業所得稅結算申報已奉稽徵機關核定至民國一〇七年度。

(十九)資本及其他權益

除下列所述外,合併公司於民國一〇九年及一〇八年一月一日至六月三十日間資本及其他權益無重大變動,相關資訊請參閱民國一〇八年度合併財務報告附註六(十九)。

1.股 本

民國一〇九年六月三十日、一〇八年十二月三十一日及六月三十日,本公司額 定股本總額均為2,980,000千元,每股面額10元,實收資本額分別為2,041,368千元、 2,041,368千元及1,729,973千元。

本公司於民國一〇九年六月九日經股東會決議,以盈餘及資本公積轉增資,每 千股皆配發50股,金額分別為102,069千元及102,068千元。

本公司於民國一〇八年六月二十五日經股東常會決議,以盈餘及資本公積轉增 資,每千股分別配發80股及100股,金額分別為138,398千元及172,997千元。上述增 資案業經行政院金融監督管理委員會核准在案,另經董事會決議以民國一〇八年九 月六日為增資基準日,並業已完成變更登記。 2.資本公積

	1	09.6.30	108.12.31	108.6.30
發行股票溢價	\$	458,511	560,579	560,579
庫藏股票交易		60,315	60,315	60,315
其他		128,702	127,774	127,713
	\$	647,528	748,668	748,607

依公司法規定,資本公積需優先填補虧損後,始得按股東原有股份之比例以已 實現之資本公積發給新股或現金。前項所稱之已實現資本公積,包括超過票面金額 發行股票所得之溢額及受領贈與之所得。依發行人募集與發行有價證券處理準則規 定,得撥充資本之資本公積,每年撥充之合計金額,不得超過實收資本額百分之 十。

本公司於民國一〇九年六月九日及一〇八年六月二十五日經股東常會決議以資本公積發放股票股利分別為102,068千元及172,997千元。

3.保留盈餘

依本公司章程規定,本公司年終結算如有盈餘,應先提繳稅款,彌補虧損,次 提列百分之十為法定盈餘公積;但法定資本公積累積已達本公司資本總額時,不在 此限,並依法或提列或迴轉特別盈餘公積,其餘額加計以前年度累積未分配盈餘, 由董事會擬具分配議案,提起股東會決議後分派之。

本公司現階段之股利政策,其執行方式係依據公司未來之資本預算規劃,來衡 量未來年度之資金需求後適度配發股票股利或現金股利,如配發現金股利不低於股 東分配總額百分之十,惟當年度財務報表之負債比率高於百分之五十時或公司有重 大營運支出規劃其金額超過實收資本額百分之十時,得全數改發股票股利。

(1)法定盈餘公積

公司無虧損時,得經股東會決議,以法定盈餘公積發給新股或現金,惟以該 項公積超過實收資本額百分之二十五之部分為限。

(2)特別盈餘公積

依金管會民國一〇一年四月六日金管證發字第1010012865號令規定,本公司 於分派可分配盈餘時,就當年度發生之帳列其他股東權益減項淨額,自當期損益 與前期未分配盈餘補提列特別盈餘公積;屬前期累積之其他股東權益減項金額, 則自前期未分配盈餘補提列特別盈餘公積不得分派。嗣後其他股東權益減項數額 有迴轉時,得就迴轉部份分派盈餘。 (3)盈餘分配

本公司分别於民國一〇九年六月九日及一〇八年六月二十五日經股東常會決議民國一〇八年度及一〇七年度盈餘分配案,有關分派予業主之股利如下:

			108年)	度	1073	年度
			率(元 <u>)</u>	金額	配股率(元)	金額
分派于	户普通股業主	三之股利:				
現	金	\$	0.20	40,827	0.60	103,798
股	栗		0.50 _	102,069	0.80	138,398
合	計		\$_	142,896		242,196

4.其他權益(稅後淨額)

	財務	營運機構 報表換算 兌換差額	透過其益按 合價 益按 金價 值 金 融 資 產 素 實 現 損 益 未 資 克	合 計
民國109年1月1日餘額	\$	(69,605)	(41,542)	(111,147)
換算國外營運機構淨資產所產生之兌換差額		(20,874)	-	(20,874)
透過其他綜合損益按公允價值衡量之金融資產未實現(損)益			(6,721)	(6,721)
民國109年6月30日餘額	\$	(90,479)	(48,263)	(138,742)
民國108年1月1日餘額	\$	(26,026)	(60,908)	(86,934)
換算國外營運機構淨資產所產生之兌換差額		18,041	-	18,041
透過其他綜合損益按公允價值衡量之金融資產未實現(損)益		<u> </u>	6,942	6,942
民國108年6月30日餘額	\$	(7,985)	(53,966)	(61,951)

5.非控制權益

	歸屬於非控制 權益之份額		
民國109年1月1日	\$	332,953	
非控制權益淨利		244	
外幣換算差異(稅後淨額)		(3,381)	
對子公司所有權權益變動		(78)	
非控制權益減少		(4,462)	
民國109年6月30日餘額	\$	325,276	
民國108年1月1日	\$	200,991	
非控制權益淨利		2,728	
外幣換算差異(稅後淨額)		2,337	
非控制權益增加		61,556	
民國108年6月30日餘額	\$	267,612	

(二十)每股盈餘

合併公司基本每股盈餘及稀釋每股盈餘之計算如下:

	109年4月至6月	108年4月至6月	109年1月至6月	108年1月至6月
基本每股盈餘(虧損)				
歸屬於本公司普通股權益持有人 之淨利(損)	\$ <u>(11,093</u>)	50,415	28,959	312,300
普通股加權平均流通在外股數	204,137	204,137	204,137	204,137
	\$(0.05)	0.25	0.14	1.53
稀釋每股盈餘(虧損)				
歸屬於本公司普通股權益持有人 之淨利(損) (潛在普通股影響數後)	\$ <u>(11,093</u>)	<u> </u>	28,959	312,300
普通股加權平均流通在外股數	204,137	204,137	204,137	204,137
員工股票酬勞之影響	<u> </u>	189	194	476
普通股加權平均流通在外股數 (調整稀釋性潛在普通股影響數 後)	204,137	204,326	204,331	204,613
	\$(<u>0.05</u>)	0.25	0.14	1.53

本公司於民國一〇九年六月九日股東會決議無償配股,惟尚未訂定增資基準日, 若此無償配股於財務報表通過發布前發生,其擬制之追溯調整每股盈餘如下:

	_109年	-4月至6月	108年4月至6月	109年1月至6月	108年1月至6月
基本每股盈餘(虧損)	\$	(0.05)	0.23	0.13	1.39
稀釋每股盈餘(虧損)	\$	(0.05)	0.22	0.13	1.39

(廿一)客户合約之收入

1.收入之細分

	109年4月至6月					
				所有		
	建	設部門	_ 營建部門_	其他部門	<u>合計</u>	
主要地區市場:						
臺灣	\$	51,635	-	11,888	63,523	
美國		40,889			40,889	
	\$	92,524	-	<u> </u>	<u> 104,412</u>	
主要產品:						
銷售房地	\$	49,113	-	-	49,113	
出租房地		42,526	-	1,062	43,588	
勞務收入		885		10,826	11,711	
	\$	92,524	-	11,888	<u> 104,412</u>	

	108年4月至6月					
		_	所有			
主要地區市場:	建設部門	营建部門	其他部門	合計		
土女地四巾场 · 臺灣	\$ 285,635	20 650	12.040	210 224		
至丙	\$ 285,635 8,416	20,650	12,049	318,334		
7.四	\$ <u>294,051</u>	20,650	12,049	8,416		
主要產品:		20,030	12,049	326,750		
銷售房地	\$ 281,695	-	_	281,695		
營建工程	-	20,650	_	20,650		
出租房地	9,532	-	1,061	10,593		
勞務收入	2,824	_	10,988	13,812		
	\$294,051	20,650	12,049	326,750		
		100 年 1 日	568			
	<u> </u>	109年1月	<u>王0月</u> 所有			
	建設部門	營建部門	所有 其他部門	合 計		
主要地區市場:	<u>XXVIII</u>	<u> </u>				
臺灣	\$ 310,638	-	23,776	334,414		
美國	83,177			83,177		
	\$ <u>393,815</u>		23,776	417,591		
主要產品:	<u></u>					
銷售房地	\$ 304,869	-	-	304,869		
出租房地	86,467	-	2,123	88,590		
勞務收入	2,479	<u> </u>	21,653	24,132		
	\$ <u>393,815</u>		23,776	417,591		
		108年1月				
	~ · · · · · · · · · · · · · · · · · · ·	Nr at 20 00	所有	A 1		
主要地區市場:	建設部門	_ 營建部門_	其他部門	<u>合</u> 計		
臺灣	\$ 1,017,899	63,987	21,466	1,103,352		
美國	<u>14,854</u>	-	-	14,854		
	\$	63,987	21,466	1,118,206		
主要產品:						
銷售房地	\$ 1,000,292	-	-	1,000,292		
營建工程	-	63,987	-	63,987		
出租房地	17,096	_	2,122	19,218		
勞務收入	15,365	-	19,344	34,709		
	\$ <u>1,032,753</u>	63,987	21,466	1,118,206		

2.合約餘額

	1	09.6.30	108.12.31	108.6.30
應收票據	\$	50,974	116,713	92,241
應收帳款		21,048	35,930	24,800
減:備抵損失		(2,412)	(2,412)	(2,412)
合 計	\$	69,610	150,231	114,629
合約資產-營建工程	\$	<u> </u>		5,376
合約負債-銷售房地	\$	25,360	22,120	110,484
合約負債-出租房地		382		24
合 計	\$	25,742	22,120	110,508

(1)應收票據及帳款及其減損之揭露請詳附註六(四)。

(2)合約資產及合約負債之變動主要係源自合併公司移轉商品或勞務予客戶而滿足履約義務之時點與客戶付款時點之差異,民國一〇九年及一〇八年四月一日至六月三十日及一〇九年及一〇八年一月一日至六月三十日並無其他重大變動之情形。
 (3)上述合約負債-銷售房地係雲峰案及威峰案之預收房地款,截至民國一〇九年六

月三十日止,本公司八里中庄段之建築個案尚未辦理預售故無預收房地款。

(廿二)員工及董事、監察人酬勞

依本公司章程規定,本公司應以不低於當年度獲利狀況之百分之一分派員工酬勞,及應以不超過當年度獲利狀況之百分之五分派董事及監察人酬勞。但公司尚有累 積虧損時,應予彌補。

前項所稱之當年度獲利狀況係指當年度稅前利益扣除分派員工酬勞及董事、監察 人酬勞前之利益。

員工酬勞及董事、監察人酬勞之分派應由董事會以董事三分之二以上出席及出席 董事會過半數同意之決議行之,並報告股東會。

員工酬勞得以股票或現金為之,其發放對象包含一定條件之從屬公司員工。

本公司民國一〇九年及一〇八年四月一日至六月三十日及一〇九年及一〇八年一 月一日至六月三十日員工酬勞估列金額分別為32千元、1,412千元、690千元及5,537千 元,董事及監察人酬勞估列金額分別為88千元、3,765千元、1,841千元及14,765千元, 係以本公司該段期間之稅前淨利扣除員工及董事、監察人酬勞前之金額乘上本公司章 程所訂之員工酬勞及董事及監察人酬勞分派成數為估計基礎,並列報為該段期間之營 業成本或營業費用。若次年度實際分派金額與估列數有差異時,則依會計估計變動處 理,並將該差異認列為次年度損益。如董事會決議採股票發放員工酬勞,股票酬勞之 股數計算基礎係依據董事會決議前一日之普通股收盤價計算。

本公司民國一〇八年度及一〇七年度員工酬勞提列金額分別為7,753千元及17,267 千元,董事、監察人酬勞提列金額分別為20,676千元及46,045千元,與實際分派情形 無差異,相關資訊可至公開資訊觀測站查詢。

(廿三)營業外收入及支出

1.利息收入

合併公司之利息收入明細如下:

	109年4月	1至6月	108年4月至6月	109年1月至6月	108年1月至6月
銀行存款利息	\$	1,396	3,011	3,252	5,238

2.其他收入

合併公司之其他收入明細如下:

	_109年	4月至6月	108年4月至6月	109年1月至6月	108年1月至6月
股利收入	\$	433	-	433	-
違約金收入		-	7,591	-	20,533
其他收入-其他		309	7,873	377	22,044
其他收入合計	\$	742	15,464	810	42,577

3.其他利益及損失

合併公司之其他利益及損失明細如下:

	109年4月至6月	108年4月至6月	109年1月至6月	108年1月至6月
外幣兌換(損失)利益	\$ (40)	5) 265	(565)	562
透過損益按公允價值衡量之 金融資產淨(損失)利益	- 5,85'	7 1,284	(2,077)	3,394
其他利益及損失	(60	(1,069)	(741)	(1,293)
其他利益及損失淨額	\$ <u>4,85</u>	<u> </u>	(3,383)	2,663

4.財務成本

合併公司之財務成本明細如下:

	109年4月至6月	108年4月至6月	109年1月至6月	108年1月至6月
利息費用	\$(22,662)	(10,627)	(49,479)	(21,428)

(廿四)金融工具

除下列所述外,合併公司金融工具之公允價值及因金融工具而暴露於信用風險、 流動性風險及市場風險之情形無重大變動,相關資訊請參閱民國一〇八年度合併財務 報告附註六(廿四)。

1.信用風險

(1)信用風險集中情況

合併公司之客戶群廣大並無關聯,故信用風險集中度有限。

(2)應收款項之信用風險

應收票據及應收帳款之信用風險暴險資訊請詳附註六(四)。其他按攤銷後成 本衡量之金融資產係其他應收款,上開均為信用風險低之金融資產,因此按十二 個月預期信用損失金額衡量該期間之備抵損失。民國一〇九年及一〇八年一月一 日至六月三十日之備抵損失變動請詳附註六(四)及(五)。

2.流動性風險

下表為金融負債之合約到期日,包含估計利息但不包含淨額協議之影響。

	帳面	市金額	合約 現金流量	6個月 以內	6-12個月	1-2年	3-5年	超過5年
109年6月30日								
非衍生金融負債								
無附息負債	\$ 3	386,998	386,998	386,998	-	-	-	-
租賃負債		10,372	10,579	2,845	2,845	3,865	1,024	-
浮動利率	2,6	599,777	3,018,882	111,718	449,556	409,833	946,990	1,100,785
固定利率		54 <u>,852</u>	55,000	20,000	35,000	<u> </u>		
	\$ <u>3,</u> 1	151,999	3,471,459	521,561	487,401	413,698	948,014	1,100,785
108年12月31日								
非衍生金融負債								
無附息負債(含關係人	.)\$ 5	523,562	523,562	523,562	-	-	-	-
租賃負債		8,871	9,035	2,618	2,582	3,068	767	-
浮動利率	3,0)42,344	3,549,923	198,574	428,479	390,936	771,497	1,760,437
固定利率		54,899	55,000	55,000				
	\$ <u>3,</u>	529,676	4,137,520	779,754	431,061	394,004	772,264	<u>1,760,437</u>
108年6月30日								
非衍生金融負債								
無附息負債	\$ 5	572,976	572,976	572,976	-	-	-	-
租賃負債		11,383	11,647	2,582	2,618	6,447	-	-
浮動利率	2,7	707,449	2,861,861	1,409,456	170,740	456,524	448,141	377,000
固定利率		59,773	60,000	60,000		<u> </u>		
	\$ <u>3,3</u>	351,581	3,506,484	2,045,014	173,358	462,971	448,141	377,000

合併公司並不預期到期日分析之現金流量發生時點會顯著提早,或實際金額會 有顯著不同。

3.市場風險:

(1)匯率風險

合併公司暴露於重大外幣匯率風險之金融資產及負債如下:

			109.6.30			108.12.31			108.6.30	
	9	卜幣	匯率	台幣		匯率	台幣	外幣	匯率	台幣
金融資產										
貨幣性項目										
美金:新台幣	\$	457	29.630	13,541	501	29.980	15,020	1,139	31.060	35,377

合併公司之匯率風險主要來自於以外幣計價之現金及約當現金,於換算時產 生外幣兌換損益。於民國一〇九年及一〇八年六月三十日當新台幣相對於美金貶 值或升值1%,而其他所有因素維持不變之情況下,民國一〇九年及一〇八年一月 一日至六月三十日之稅後淨利將分別增加或減少108千元及283千元。兩期分析係 採用相同基礎。

合併公司貨幣性項目之兌換損益(含已實現及未實現)換算為功能性貨幣之金額,以及換算至母公司功能性貨幣新台幣(即合併公司表達貨幣)之匯率資訊如下:

		 109年1)	月至6月	108年1,	月至6月
		兌換損益	平均匯率	兌換損益	平均匯率
美	金	\$ (565)	30.001	562	30.980

(2)利率分析

合併公司之金融資產及金融負債利率暴險於本附註之流動性風險管理中說明。

下列敏感度分析係依衍生及非衍生工具於報導日之利率暴險而決定。對於浮動利率負債,其分析方式係假設報導日流通在外之負債金額於整年度皆流通在外。合併公司內部向主要管理階層報告利率時所使用之變動率為利率增加或減少 50基本點,此亦代表管理階層對利率之合理可能變動範圍之評估。

若利率增加或減少50基本點,在所有其他變數維持不變之情況下,合併公司 民國一〇九年及一〇八年一月一日至六月三十日之淨利及淨損將減少或增加5,400 千元及增加或減少5,415千元,主因係合併公司之變動利率借款。

(3)其他價格風險

如報導日權益證券價格變動(兩期分析係採用相同基礎,且假設其他變動因 素不變),對綜合損益項目之影響如下:

		109年1月	至6月	108年1月	至6月
	其他	綜合損		其他綜合損	
報導日證券價格	益稅	後金額	税後損益	益稅後金額	税後損益
上漲10%	\$	8,119	2,920	9,140	3,411
下跌10%	\$	<u>(8,119</u>)	(2,920)	<u>(9,140</u>)	(3,411)

4.公允價值資訊

(1)金融工具之種類及公允價值

合併公司透過損益按公允價值衡量之金融資產及透過其他綜合損益按公允價 值衡量之金融資產係以重複性為基礎按公允價值衡量。各種類金融資產及金融負 債之帳面金額及公允價值(包括公允價值等級資訊,但非按公允價值衡量金融工具 之帳面金額為公允價值之合理近似值者及租賃負債,依規定無須揭露公允價值資 訊)列示如下:

透過損益按公允價值衡量之 金融資產	帳面金額 6 <u>119,489</u>	 	<u>公允</u> 	價值 第三級	
2 CIAMINA JOR MAN E C			第二級	第二级	
2 CIAMINA JOR MAN E C	§ <u>119,489</u>	119,489			合計
亚脉员庄					119,489
透過其他綜合損益按公允價 值衡量之金融資產					
國內上市(櫃)股票	§ <u> </u>	81,193		-	81,193
按攤銷後成本衡量之金融資產					
現金及約當現金	\$ 2,073,929	-	-	-	-
應收票據及應收帳款	69,610	-	-	-	-
其他應收款	5,253	-	-	-	-
工程存出保證金	129,594	-	-	-	-
其他金融資產	125,665			-	
小計	2,404,051		-		
按攤銷後成本衡量之金融負債					
長短期借款	\$ 2,699,777	-	-	-	-
應付短期票券	54,852	-	-	-	-
應付票據及應付帳款	270,534	-	-	-	-
其他應付款	116,464	-	-	-	-
租賃負債	10,372	-	-	-	-
存入保證金	6,659				
小計	3,158,658	<u> </u>	<u> </u>	<u> </u>	
-			108.12.31		
	上下人的		<u>公允</u>		
透過損益按公允價值衡量之	<u>帳面金額</u> § 64,412	<u>第一級</u> 64,412		第三級	<u>合計</u> 64,412
金融資產					
透過其他綜合損益按公允價 值衡量之金融資產					
國內上市(櫃)股票	\$ <u>87,915</u>	87,915			87,915

		_	108.12.31		
			公允		
按攤銷後成本衡量之金融資產	帳面金額	<u>第一級</u>	第二級	第三級	<u>合計</u>
按輝銅後成本俱里之金融員座 現金及約當現金	\$ 2,525,575	_	_	_	_
·死 亚 及 約 亩	150,231	_	_	_	_
	51,904	-	-	-	-
	48,954	-	-	-	-
工程存出保證金		-	-	-	-
其他金融資產	124,215				
小計	2,900,879			<u> </u>	-
按攤銷後成本衡量之金融負債	\$ 3.042.344				
長短期借款	• - , ,	-	-	-	-
應付短期票券	54,899	-	-	-	-
應付票據及應付帳款	318,870	-	-	-	-
其他應付款(含關係人)	204,692	-	-	-	-
租賃負債	8,871	-	-	-	-
存入保證金	6,370				
小計	3,636,046				
			108.6.30		
			公允	價值	
	<u>帳面金額</u>		第二級	第三級	
透過損益按公允價值衡量之 金融資產	\$74,130	74,130			74,130
透過其他綜合損益按公允價 值衡量之金融資產					
國內上市(櫃)股票	\$ <u>91,399</u>	91,399			91,399
按攤銷後成本衡量之金融資產					
現金及約當現金	\$ 2,141,784	-	-	-	-
應收票據及應收帳款	114,629	-	-	-	-
其他應收款	19,336	-	-	-	-
工程存出保證金					
其他金融資產	44.067	-	-	-	-
小 計	44,067 140 661	-	-	-	-
1, BI	140,661	- <u>-</u>			
			- 		
按攤銷後成本衡量之金融負債	<u>140,661</u> 2,460,477		- 	- 	-
按攤銷後成本衡量之金融負債 短期借款	<u>140,661</u> <u>2,460,477</u> \$ 2,707,449		- 	- -	- -
按攤銷後成本衡量之金融負債 短期借款 應付短期票券	<u>140,661</u> <u>2,460,477</u> \$ 2,707,449 59,773	- <u></u> 	- 	- 	- - -
按攤銷後成本衡量之金融負債 短期借款 應付短期票券 應付票據及應付帳款	<u>140,661</u> <u>2,460,477</u> \$ 2,707,449 59,773 348,771	- 	- 	- - - -	- - - - -
按攤銷後成本衡量之金融負債 短期借款 應付短期票券 應付票據及應付帳款 其他應付款	<u>140,661</u> <u>2,460,477</u> \$ 2,707,449 59,773 348,771 224,205	- 	- 	- - - - - -	- - - - - - - -
按攤銷後成本衡量之金融負債 短期借款 應付短期票券 應付票據及應付帳款	<u>140,661</u> <u>2,460,477</u> \$ 2,707,449 59,773 348,771 224,205 11,383	- - - - - - - - - - -	- - - - - - - - - -	- - - - - - - - - - - -	- - - - - - - - - - - - -
按攤銷後成本衡量之金融負債 短期借款 應付短期票券 應付票據及應付帳款 其他應付款	<u>140,661</u> <u>2,460,477</u> \$ 2,707,449 59,773 348,771 224,205	- - - - - - - - - - - -	- - - - - - - - - -	- - - - - - - - - - -	- - - - - - - - - - - - -

(2)按公允價值衡量金融工具之公允價值評價技術

金融工具如有活絡市場公開報價時,則以活絡市場之公開報價為公允價值。 主要交易所及經判斷為熱門券之中央政府債券櫃台買賣中心公告之市價,皆屬上 市(櫃)權益工具及有活絡市場公開報價之債務工具公允價值之基礎。

若能及時且經常自交易所、經紀商、承銷商、產業公會、訂價服務機構或主 管機關取得金融工具之公開報價,且該價格代表實際且經常發生之公平市場交易 者,則該金融工具有活絡市場公開報價。如上述條件並未達成,則該市場視為不 活絡。一般而言,買賣價差甚大、買賣價差顯著增加或交易量甚少,皆為不活絡 市場之指標。

合併公司持有上市(櫃)公司股票、受益憑證等之金融工具係具標準條款與條件並於活絡市場交易之金融資產,其公允價值係分別參照市場報價決定。

除上述有活絡市場之金融工具外,其餘金融工具之公允價值係以評價技術或 參考交易對手報價取得。透過評價技術所取得之公允價值可參照其他實質上條件 及特性相似之金融工具之現時公允價值、現金流量折現法或以其他評價技術,包 括以合併報導日可取得之市場資訊運用模型計算而得(例如櫃買中心參考殖利率曲 線、Reuters商業本票利率平均報價)。

合併公司持有之金融工具如屬無活絡市場者,係使用市場可比公司法估算公 允價值,其主要假設係以被投資者之估計稅前息前折舊攤銷前盈餘及可比上市 (櫃)公司市場報價所推導之盈餘乘數為基礎衡量。該估計數已調整該權益證券 缺乏市場流通性之折價影響。

(3)民國一〇九年及一〇八年一月一日至六月三十日並無任何層級移轉之情事。

(4)重大不可觀察輸入值(第三等級)之公允價值衡量之量化資訊

合併公司公允價值衡量歸類為第三等級主係透過其他綜合損益按公允價值衡量之金融資產—權益證券投資。合併公司採用之評價技術為淨資產價值法。

(廿五)財務風險管理

合併公司財務風險管理目標及政策與民國一○八年度合併財務報告附註六(廿五) 所揭露者無重大變動。

(廿六)資本管理

合併公司資本管理目標、政策及程序與民國一〇八年度合併財務報告所揭露者一致;另作為資本管理之項目之彙總量化資料與民國一〇八年度合併財務報告所揭露者 亦無重大變動。相關資訊請參閱民國一〇八年度合併財務報告附註六(廿六)。

七、關係人交易

(一)關係人名稱及關係

於本合併財務報告之涵蓋期間內與合併公司有交易之關係人如下:

關係人名稱	與合併公司之關係
全展投资股份有限公司	其董事長為本公司董事
財團法人全坤建設文教基金會	其董事長與本公司董事長係一親等關係
全毅投資股份有限公司	其董事長為本公司董事長

(二)與關係人間之重大交易事項

1.租金收入

合併公司出租予關係人辦公大樓明細如下:

關係人類別	109年4月	月至6月	108年4月至6月	109年1月至6月	108年1月至6月
其他關係人	\$	12	12	24	24

2. 向關係人借款

	借款本金					
關係人類別	1	109.6.30	108.12.31	108.6.30		
其他關係人(註)						
全毅投資股份有限公司	\$	-	44,970	-		
全展投資股份有限公司		-	59,960	-		
	\$		104,930	-		

(註)借款本金為美金3,500千元,依民國一○八年十二月三十一日匯率計算。合併公司向關係人借款係依年利率3%計息,且均為無擔保放款,截至民國一○九年六月三十日止上述借款已全數償還,民國一○九年一月一日至六月三十日產生之利息費用為334千元。

(三)主要管理人員交易

主要管理人員報酬包括:

	109年4月至6月	108年4月至6月	109年1月至6月	108年1月至6月
短期員工福利	\$ <u>6,535</u>	10,708	15,936	28,361

八、質押之資產

合併公司提供質押擔保之資產帳面價值明細如下:

資產名稱	質押擔保標的	109.6.30	108.12.31	108.6.30
受限制資產(帳列其他金融資	短期借款及信託專戶	\$ 23,719	23,719	23,709
產一流動)				
其他金融資產-流動及非流動	保證金、押標金	9,593	12,782	12,221
透過其他綜合損益按公允價值	應付短期票券	22,236	24,086	25,412
衡量之金融資產—非流動				
待售房地	短期借款	408,839	484,535	752,766
營建用地	短期借款	1,664,455	1,677,533	1,409,317
在建房地	短期借款	501,482	417,466	2,433,811
不動產、廠房及設備	短期借款	189,468	189,949	190,781
投資性不動產	短期借款及長期借款	2,283,620	2,332,339	170,058
		\$ <u>5,103,412</u>	5,162,409	5,018,075

九、重大或有負債及未認列之合約承諾

(一)重大未認列之合約承諾

1.於民國一〇九年六月三十日、一〇八年十二月三十一日及六月三十日止,合併公司 因銷售房地而與客戶簽訂之合約價款各期明細如下:

	10)9.6.30	108.12.31	108.6.30
簽訂合約總價(未稅)	\$	98,943	255,588	374,574
已收取價款	\$	25,360	22,120	61,585

2.於民國一〇九年六月三十日、一〇八年十二月三十一日及六月三十日止,合併公司 為短期借款、發行商業本票及合作開發案而開立之保證票金額如下:

	 109.6.30	108.12.31	108.6.30	
存出保證金票據	\$ 169,000	169,000	189,000	

3.子公司與業主簽訂承攬合約價款如下:

	10	09.6.30	108.12.31	108.6.30
已簽訂之承攬合約價款	\$	-	-	191,407
已依約收取之金額	\$	-		186,574

4.合併公司因發包工程與廠商簽訂工程合約價及尚未計價之工程款項如下:

	1	09.6.30	108.12.31	108.6.30
已簽訂之工程合約價款(未稅)	\$	268,878	250,175	435,196
尚未計價之工程款項	\$	30,514	108,208	149,746

5.於民國一〇五年九月,合併公司與JTM Construction Group Inc.,簽訂營建發包工程合約,其中費用包含轉包之成本及建造管理費,建築管理費以實際發生工程成本之 3.25%計算,該案已於民國一〇八年九月完工結案,其實際結算金額為USD49,823千元。

6.合併公司因購置營建用地而未認列之取得存貨之合約承諾如下:

	1	09.6.30	108.12.31	108.6.30
取得存貨(建設業)	\$	20,137		143,649

(二)其他

於民國一〇九年六月三十日、一〇八年十二月三十一日及六月三十日,合併公司 因合建所支付之存出保證金分別為79,594千元、48,954千元及44,067千元。

十、重大之災害損失:無。

十一、重大之期後事項:無。

十二、其 他

(一)員工福利、折舊、折耗及攤銷費用功能別彙總如下:

功能別	10	9年4月至6,	月	108年4月至6月					
性質別	屬於營業 成 本 者	屬於營業 費 用 者	合計	屬於營業 成 本 者	屬於營業 費 用 者	合計			
員工福利費用	<u>M</u> 4 1	<u> </u>			<u>A 11 11</u>				
薪資費用	\$ 7,964	17,207	25,171	7,433	21,308	28,741			
勞健保費用	169	2,029	2,198	206	1,614	1,820			
退休金費用	90	1,019	1,109	97	766	863			
其他員工福利費用	64	444	508	43	1,058	1,101			
折舊費用	12,327	2,406	14,733	668	2,568	3,236			
攤銷費用	-	20	20	-	9	9			

功能別	10	9年1月至6)	月	108年1月至6月					
性質別	屬於營業 成 本 者	屬於營業 費 用 者	合 計	屬於營業 成 本 者	屬於營業 費 用 者	合計			
員工福利費用									
薪資費用	15,115	39,225	54,340	14,693	53,942	68,635			
勞健保費用	347	3,764	4,111	407	3,920	4,327			
退休金費用	177	1,742	1,919	186	1,548	1,734			
其他員工福利費用	122	947	1,069	108	1,704	1,812			
折舊費用	24,733	4,370	29,103	1,338	3,845	5,183			
攤銷費用	-	40	40	-	16	16			

(二)營運之季節性:

合併公司之營運不受季節性或週期性因素影響。

十三、附註揭露事項

(一)重大交易事項相關資訊

民國一〇九年一月一日至六月三十日合併公司依證券發行人財務報告編製準則之 規定,應再揭露之重大交易事項相關資訊如下:

1.資金貸與他人:無。

2.為他人背書保證:

單位:新台幣千元

编號	背書保 證者公 司名稱	<u>被背書保證</u> 公司名稱			背書保證	期末背 書保證 餘 額	寶際動 支金額	保之背書	累計背書保證金 額佔最近期財務 報表淨值之比率	背書保 證最高 限 額	對子公司	屬子公司 對母公司 背書保證	地區背書
	本公司	CHAINQUI HOLDING CO., LTD. (SAMOA)	2	4,391,376		213,465	176,948	224,000		6,587,064		N	N

註一:依本公司背書保證辦法,對非子公司之單一企業背書,保證限額為淨值百分之五十,對子公 司融資需求之背書保證之限額為不超過本公司淨值之百分之百為限,背書保證最高限額為淨 值百分之一百五十。

註二:背書保證者與被背書保證對象之關係有下列七種

1.有業務往來之公司。

2.公司直接及間接持有表決權之股份超過百分之五十之公司。

3.直接及間接對公司持有表決權之股份超過百分之五十之公司。

4.公司直接及間接持有表決權股份達百分之九十以上之公司間。

5.基於承攬工程需要之同業間或共同起造人間依合約規定互保之公司。

6.因共同投資關係由全體出資股東依其持股比率對其背書保證之公司。

7.同業間依消費者保護法規範從事預售屋銷售合約之履約保證連帶擔保。

3.期末持有有價證券情形(不包含投資子公司、關聯企業及合資權益部分):

單位:新台幣千元

	有價證券	與有價證券			期	末		
持有之公司	種類及名稱	發行人之關係	帳列科目	股數	帳面金額	持股比率	公允價值	備註
全坤建設開發(股) 公司	股票一群益證券(股) 公司	-	透過其他綜合損益按公 允價值衡量之金融資產 —非流動	4,969,171	51,431	- %	51,431	-
全坤建設開發(股) 公司	股票一台灣高速鐵路 (股)公司	-	透過其他綜合損益按公 允價值衡量之金融資產 —非流動	200,000	7,300	- %	7,300	-
全坤建設開發(股) 公司	股票一伍豐科技(股) 公司	-	透過損益按公允價值衡 量之金融資產-流動	230,124	6,846	- %	6,846	-
全坤建設開發(股) 公司	股票和润股份有限 公司	-	透過損益按公允價值衡 量之金融資產—流動	250,000	20,400	- %	20,400	-
全坤建設開發(股) 公司	股票一碩豐數位科技 (股)公司		透過損益按公允價值衡 量之金融資產—流動	1,000	21	- %	21	-
全坤建設開發(股) 公司	群益安穩貨幣市場基 金	~	透過損益按公允價值衡 量之金融資產—流動	5,560,916	90,291	- %	90,291	-
全坤建設開發(股) 公司	股票-年代網際事業 (股)公司	-	透過其他綜合損益按公 允價值衡量之金融資產 —非流動	16,545	-	0.01 %	-	-
全坤建設開發(股) 公司	股票—台灣衛博科技 (股)公司	-	透過其他綜合損益按公 允價值衡量之金融資產 —非流動	803,582	-	11.97 %	-	-

	有價證券	與有價證券				末		
持有之公司	種類及名稱	發行人之關係	帳列科目	股數	帳面金額	持股比率	公允價值	備註
全坤建設開發(股) 公司	股票-春水堂科技娱 樂(股)公司		透過其他綜合損益按公 允價值衡量之金融資產 —非流動	514,215	-	2.80 %	-	-
保鑫投資(股)公司	股票-王道商業銀行 (股)公司	-	透過其他綜合損益按公 允價值衡量之金融資產 —非流動	3,115,430	22,462	- %	22,462	質押3,084,000 股
保鑫投資(股)公司	股票一伍豐科技(股) 公司	-	透過損益按公允價值衡 量之金融資產-流動	64,905	1,931	- %	1,931	-
保鑫投資(股)公司	股票一台灣衛博科技 (股)公司	-	透過其他綜合損益按公 允價值衡量之金融資產 —非流動	511,480	-	- %	-	-
保鑫投資(股)公司	股票-年代網際事業 (股)公司	-	透過其他綜合損益按公 允價值衡量之金融資產 一非流動	46,880	-	- %	-	-
ZENITH GLOBAL CAPITAL S.A. (SAMOA)	GOER INTERNATIONAL CO., LTD.	-	透過其他綜合損益按公 允價值衡量之金融資產 -非流動	180,000	-	18.00 %	-	-

4.累積買進或賣出同一有價證券之金額達新台幣三億元或實收資本額百分之二十以 上:無。

5.取得不動產之金額達新台幣三億元或實收資本額百分之二十以上:無。

6.處分不動產之金額達新台幣三億元或實收資本額百分之二十以上:無。

7.與關係人進、銷貨之金額達新台幣一億元或實收資本額百分之二十以上者:無。

8.應收關係人款項達新台幣一億元或實收資本額百分之二十以上:無。

9.從事衍生工具交易:無。

10.母子公司間業務關係及重要交易往來情形:

			與交易		交	易往来情形	
编號	交易人名稱	交易往來對象	人之服係	科目	金額	交易條件	佔合併總營業收入 或總資產之比率
0	全坤建設開發(股)公司	家圓營造(股)公司	1	應付票據	16,881	與一般交易相當	0.21 %
0	全坤建設開發(股)公司	家圓營造(股)公司	1	在建房地	16,664	與一般交易相當	0.21 %
1	家圓營造(股)公司	全坤建設開發(股)公司	2	應收票據	7,235	與一般交易相當	0.09 %
1	家圓營造(股)公司	全坤建設開發(股)公司	2	應收帳款	9,646	與一般交易相當	0.12 %
1	家圓營造(股)公司	全坤建設開發(股)公司	2	营建收入	48,005	與一般交易相當	11.50 %
1	家圓營造(股)公司	全坤建設開發(股)公司	2	營建成本	49,316	與一般交易相當	11.81 %

註一、編號之填寫方式如下:

1.0代表母公司。

2.1代表孫公司家圓營造(股)公司。

註二、與交易人之關係種類標示如下:

1.母公司對子公司。

2.子公司對母公司。

註三、上述交易於編製合併財務報告時業已沖銷。

(二)轉投資事業相關資訊:

民國一〇九年一月一日至六月三十日合併公司之轉投資事業資訊如下:

單位:新台幣千元

投資公司	被投資公司	所在	主要營	原始投	資金額		期末持有		被投資公司	本期認列之	ľ
名稱	名稱	地區	業項目	本期期末	去年年底	股數	比率	帳面金額	本期損益	投資損益	備註
全坤建設開發 (股)公司	全鴻公寓大廈管理 維護(有)公司	台灣	公寓大廈管理 服務業	10,000	10,000	999,996	99.99 %	11,038	1,095	1,143	
全坤建設開發 (股)公司	保鑫投資(股)公司	台灣	一般投資業	124,640	124,640	13,999,991	99.99 %	102,843	(7,007)	(5,362))
全坤建設開發 (股)公司	全市好超市(有)公 司	台灣	超級市場業	25,710	25,710	2,571,000	75.00 %	25,726	974	730	
全坤建設開發 (股)公司	全達建設開發(股) 公司	台灣	住宅開發租售	82,000	82,000	8,200,000	82.00 %	103,309	(1,480)	(1,214)	,
全坤建設開發 (股)公司	CASTLE ROCK INVESTMENT S.A. (SAMOA)	薩摩亞	海外投資控股 公司	508,229	508,229	16,206,000	100.00 %	494,200	1,575	1,575	
全坤建設開發 (股)公司	CHAINQUI HOLDING CO,. LTD (SAMOA)	薩摩亞	海外投資控股 公司	1,824,837	1,755,800	58,760,000	100.00 %	1,546,750	(31,538)	(31,538)	,
全坤建設開發 (股)公司	CHAINQUI CONSTRUCTION CO,. LTD (SAMOA)	薩摩亞	海外投資控股 公司	170,242	170,242	5,500,000	100.00 %	162,747	(227)	(227)	
保鑫投資(股) 公司	男人國際(股)公司	台灣	雜誌發行業	10,000	10,000	1,000,000	43.48 %	-	-	-	
保鑫投資(股) 公司	家圓營造(股)公司	台灣	營造業	58,879	58,879	7,500,000	100.00 %	79,119	(4,246)	(4,246))
保鑫投資(股) 公司	Rích Key Asia LTD.	香港	海外投資控股 公司	988	988		100.00 %	-	-	-	
保鑫投資(股) 公司	Ever Easy Management	香港	海外投資控股 公司	745	745	-	100.00 %	-	-	-	
保鑫投資(股) 公司	New Momentum LTD.	薩摩亞	海外投資控股 公司	382	382	-	100.00 %	-	-	-	
保鑫投資(股) 公司	Profit Asia LTD.	薩摩亞	海外投資控股 公司	390	390	-	100.00 %	-	(9)	(9)	,
CASTLE ROCK INVESTMENT S.A. (SAMOA)	NOAH INVESTMENT CAPITAL LIMITED (SAMOA)	薩摩亞	海外投資控股 公司	489,976	489,976	15,624,000	91.83 %	478,884	1,748	1,597	
NOAH INVESTMENT CAPITAL LIMITED (SAMOA)	ZENITH GLOBAL CAPITAL S.A. (SAMOA)	薩摩亞	海外投資控股 公司	526,533	530,995	16,782,000	82.74 %	515,163	2,137	1,770	
ZENITH GLOBAL CAPITAL S.A. (SAMOA)	LEXY STAR INTERNATIONAL CO., LTD.	馬來西 亞	海外投資控股 公司	416,042	416,042	13,700,000	100.00 %	433,353	2,151	2,151	
	CHAINQUI DEVELOPMENT USA LLC	美國	海外投資控股 公司	1,973,803	1,886,888	63,585,000	100.00 %	1,710,433	(28,033)	(28,033)	,
CHAINQUI DEVELOPMEN T USA LLC	CHAINQUI DEVELOPMENT BELLTOWN LLC	美國	土地、住宅及 開發租售	1,115,238	1,040,310	36,410,000	100.00 %	963,778	(12,220)	(12,220)	,
CHAINQUI DEVELOPMEN T USA LLC	CHAINQUI DEVELOPMENT VIRGINIA, LLC	美國	土地、住宅及 開發租售	765,910	701,499	24,200,000	100.00 %	664,344	(12,302)	(12,302))
CHAINQUI DEVELOPMEN T USA LLC	CHAINQUI DEVELOPMENT ROOSEVELT LLC	美國	土地、住宅及 開發租售	54,855	54,855	1,800,000	100.00 %	52,731	(182)	(182)	,

投資公司	被投資公司	所在	主要營	原始投	資金額		期末持有		被投資公司	本期認列之	
名稱	名稱	地區	業項目	本期期末	去年年底	股數	比率	帳面金額	本期損益	投資損益	備註
CONSTRUCTI	GALORE DEVELOPMENT GROUP INC.	薩摩亞	海外投資控股 公司	139,168	139,168	4,500,000	50.00 %	133,035	(502)	(251)	
DEVELOPMEN	CHAINQUI DEVELOPMENT SEATTLE, LLC	美國	海外投資控股 公司	269,878	269,878	8,800,000	100.00 %	260,530	(155)	(155)	
DEVELOPMEN T SEATTLE,	CHAINQUI DEVELOPMENT WALLINGFORD, LLC	美國	土地、住宅及 開發租售	160,083	160,083	5,150,000	100.00 %	156,154	1,704	1,704	
DEVELOPMEN T SEATTLE,	CHAINQUI DEVELOPMENT HARBORVIEW, LLC	美國	土地、住宅及 開發租售	106,982	106,982	3,550,000	100.00 %	101,779	(1,605)	(1,605)	

(三)大陸投資資訊:無。

(四)主要股東資訊:

單位:股

主要股東名稱	股份	持有股數	持股比例
全毅投資股份有限公司		25,437,874	12.46 %
全展投資股份有限公司		19,497,646	9.55 %
泰有投資股份有限公司		15,838,012	7.75 %
長昇國際投資有限公司		15,406,107	7.54 %
全達投資股份有限公司		14,779,407	7.23 %
显景建設股份有限公司		14,329,593	7.01 %
李隆廣		12,959,596	6.34 %

十四、部門資訊

(一)一般資訊

合併公司應報導部門分為建設部門及營造部門。由於每一事業群具有不同的市場 屬性及行銷策略,其說明如下:

1.建設部門:委託營造廠商興建商業大樓及國民住宅出租、出售業務。

2.營造部門:經營建築及土木工程業務。

(二)應報導部門損益、資產、負債及其衡量基礎與調節之資訊

合併公司係以主要營運決策者複核之內部管理報告之部門稅前損益(不包括非經 常發生之損益及兌換損益)作為管理階層資源分配與評估績效之基礎。由於所得稅、 非經常發生之損益及兌換損益係以集團為基礎進行管理,故合併公司未分攤所得稅費 用(利益)、非經常發生之損益及兌換損益至應報導部門。此外,並非所有應報導部門 之損益均包含折舊與攤銷外之重大非現金項目。報導之金額與營運決策者使用之報告 一致。

除每一營運部門之退休金費用係以現金支付予退休金計畫之基礎認列及衡量外, 營運部門之會計政策皆與附註四所述之「重要會計政策之彙總說明」相同。

合併公司將部門間之銷售及移轉,視為與第三人間之交易。以現時市價衡量。 合併公司營運部門資訊及調節如下:

	109年4月至6月							
	建設部門	營建部門	所有其 他部門	調 整 及銷除	合計			
收 入:								
來自外部客戶收入	\$ 92,524	-	11,888	-	104,412			
部門間收入	97	27,099		(27,196)				
收入總計	\$ <u>92,621</u>	27,099	11,888	<u>(27,196</u>)	<u>104,412</u>			
應報導部門損益	\$ <u>(15,831</u>)	(3,461)	(2,874)	22,618	452			
	108年4月至6月							
	建設部門	營建部門	所有其 他部門	調 整 及銷除	合 計			
收 入:	<u>ERUN</u>	B AC II 1	10 11 1	入州小				
來自外部客戶收入	\$ 294,051	20,650	12,049	-	326,750			
部門間收入	93		.	(19,480)				
收入總計	\$ <u>294,144</u>	40,037	12,049	(19,480)	326,750			
應報導部門損益	\$ <u>84,421</u>	7,099	(12,350)	6,763	85,933			
		10	9年1月至6月					
		10	<u>9年1月至6月</u> 所有其	調整				
	建設部門	<u>10</u> 登建部門		調 整 及銷除	合 計			
收入:	·····		所有其 他部門					
來自外部客戶收入	\$ 393,815	营建部門	所有其	及銷除	合計 417,591			
來自外部客戶收入 部門間收入	\$ 393,815 <u>190</u>	营建部門 - 	所有其 他部門 23,776	及銷除 - (48,195)	417,591			
來自外部客戶收入 部門間收入 收入總計	\$ 393,815 <u>190</u> \$ <u>394,005</u>	誉建部門 - 	所有其 他部門 	及銷除 - (48,195) (48,195)	417,591 			
來自外部客戶收入 部門間收入	\$ 393,815 <u>190</u>	营建部門 - 	所有其 他部門 23,776	及銷除 - (48,195)	417,591			
來自外部客戶收入 部門間收入 收入總計	\$ 393,815 <u>190</u> \$ <u>394,005</u>	登建部門 - - 48,005 <u>48,005 (4,251</u>)	所有其 他部門 23,776 <u>-</u> <u>23,776</u> <u>(2,844</u>) 8年1月至6月	及銷除 (48,195) (48,195) <u>(48,195</u>) <u>40,831</u>	417,591 			
來自外部客戶收入 部門間收入 收入總計	\$ 393,815 <u>190</u> \$ <u>394,005</u>	登建部門 - - 48,005 <u>48,005 (4,251</u>)	所有其 他部門 	及銷除 - (48,195) (48,195)	417,591 			
來自外部客戶收入 部門間收入 收入總計	\$ 393,815 	誉建部門 - <u>48,005</u> <u>48,005</u> <u>(4,251</u>) 10	所有其 他部門 23,776 <u>-</u> <u>23,776</u> <u>(2,844</u>) <u>8年1月至6月</u> 所有其	及銷除 (48,195) (48,195) (48,195) 40,831 調 整	417,591 			
來自外部客戶收入 部門間收入 收入總計 應報導部門損益	\$ 393,815 	誉建部門 - <u>48,005</u> <u>48,005</u> <u>(4,251</u>) 10	所有其 他部門 23,776 <u>-</u> <u>23,776</u> <u>(2,844</u>) <u>8年1月至6月</u> 所有其	及銷除 (48,195) (48,195) (48,195) 40,831 調 整	417,591 			
來自外部客戶收入 部門間收入 收入總計 應報導部門損益 收 入:	\$ 393,815 	登建部門 - - 48,005 <u>48,005 (4,251) 10 登建部門 </u>	所有其 他部門 23,776 <u>-</u> 23,776 <u>(2,844</u>) 8年1月至6月 所有其 他部門	及銷除 (48,195) (48,195) (48,195) 40,831 調 整	417,591 - <u>417,591</u> <u>42,245</u> 合計			
 來自外部客戶收入 部門間收入 收入總計 應報導部門損益 收入: 來自外部客戶收入 	\$ 393,815 	<u> </u>	所有其 他部門 23,776 <u>-</u> <u>23,776</u> <u>(2,844)</u> <u>8年1月至6月</u> 所有其 他部門 21,466	及銷除 - (48,195) (48,195) (48,195) 40,831 調整 及銷除 -	417,591 - <u>417,591</u> <u>42,245</u> 合計			